



UNIVERSIDAD NACIONAL DE COLOMBIA

VICERRECTORÍA ACADÉMICA

**DIRECCIÓN NACIONAL DE PROGRAMAS DE POSGRADO**

**un** | AUTOEVALUACIÓN  
POSGRADOS

SISTEMA PARA EL SEGUIMIENTO DE LA CALIDAD ACADÉMICA



# ***SISTEMA DE ENCUESTAS***

## ***PROCESO DE AUTOEVALUACIÓN 2010***

**JOHANA ANDREA PAEZ M.**

**Asistente de la DNPP.**

**[www.autoevaluacion.unal.edu.co](http://www.autoevaluacion.unal.edu.co)**

## ***Indicadores de opinión***

Representa la información tanto cualitativa como cuantitativa que se recoge de las encuestas en el proceso

**ENCUESTA**  **23**

### ***No. de Preguntas y Tiempo estimado de respuesta***

<b><i>No. DE PREGUNTAS</i></b>	<b><i>ESTUDIANTES</i></b>	<b><i>PROFESORES</i></b>	<b><i>GRADUADOS</i></b>
Mínimo	18	21	17
Máximo	36	38	40
Tiempo estimado de respuesta	15	20	20

# Indicador, pregunta y opciones de respuesta

IND_ID	INDICADOR	PREGUNTA	TIPO DE RESPUESTA
--------	-----------	----------	-------------------

3	Cumplimiento de los objetivos del programa y su coherencia con el proyecto educativo institucional.	¿Considera Usted que los objetivos de formación de su programa son coherentes con la Misión y Visión de la Universidad?
		¿Considera Usted que los objetivos de formación de su programa se están cumpliendo? (*)Link de los objetivos del programa (Los objetivos de un programa probablemente no serán los mismos para un estudiante y un egresado y los deberán saber por hecho)

Sí No

¿Por qué?



E	P	G

29	Promedio de horas reales a la semana que los estudiantes encuestados dedican a sus estudios (Trabajo presencial e independiente)	¿Cuántas horas <b>reales</b> a la semana dedica Usted al trabajo presencial en sus estudios de posgrado en la Universidad?
		¿Cuántas horas <b>reales</b> a la semana dedica Usted al trabajo independiente en sus estudios de posgrado en la Universidad?

ninguna  
 menos de 4 horas  
 entre 5 y 8 horas  
 entre 9 y 12 horas  
 entre 13 y 16 horas  
 más de 16 horas



E	P	G

# Indicador, pregunta y opciones de respuesta

IND_ID	INDICADOR	PREGUNTA	TIPO DE RESPUESTA
--------	-----------	----------	-------------------

57	Apreciación de los profesores sobre la calidad del seguimiento a los procesos pedagógicos realizado por la dirección del programa.	<p>Califique de 1 a 5 La calidad del seguimiento a los procesos pedagógicos realizados por parte de la dirección del programa, en términos de (siendo 1 muy mala, 2 mala, 3 media, 4 buena, 5 muy buena):</p> <ul style="list-style-type: none"> <li>• Participación en grupos de investigación</li> <li>• Diseño de asignaturas</li> <li>• Tutorías</li> <li>• Diseño y desarrollo de los seminarios de investigación o de creación artística</li> <li>• Vinculación de estudiantes a grupos de investigación</li> </ul>
----	--	---

1 2 3 4 5 No  
Ap

Siendo:

1 Deficiente,  
2 Mala,  
3 Regular,  
4 Buena,  
5 Excelente



E	P	G

115	Egresados encuestados que desempeñan labores directamente relacionadas con la formación que recibieron en el posgrado	<p>¿Usted se encuentra laborando en la actualidad?</p> <p>¿Usted está vinculado laboralmente con alguna Universidad?</p> <p>Si no trabaja, señale la razón más importante por la que no se encuentra trabajando</p>
-----	---	---

Sí ☐ No ☐

- ☐ En una entidad pública
- ☐ En una entidad privada
- ☐ Como independiente / Otro

Si ☐ No ☐

- o La Universidad Nacional de Colombia
- o Otra universidad del país (Especifique)
- o Una universidad en el exterior.(Especifique)

- ☐ Porque decidí seguir estudiando
- ☐ Porque los salarios son muy bajos
- ☐ Por razones de salud
- ☐ Porque no ha sido seleccionado para algún empleo
- ☐ Porque no he buscado
- ☐ Otro:



E	P	G

# ¿Quiénes participan?

## DNPP

### *FUNCIONES:*

- Manejo del sistema LINESURVEY para encuestas en línea
- Creación de usuarios y contraseñas para el ingreso al sistema
- Formulación de la invitación a llenar cada una de las encuestas
- Formulación de preguntas de cada una de las encuestas.
- Inclusión de pregunta específica para cada uno de los programas
- Activación y desactivación de las encuestas
- Exportación de resultados
- Cálculo de los indicadores de opinión
- Entrega de resultados a cada uno de los programas

Nota: El programa puede solicitar la inclusión de una pregunta en las encuestas a la DNPP, quien evaluará su pertinencia teniendo en cuenta los indicadores

# COORDINADOR DEL PROGRAMA

## ***FUNCIONES:***

- Determinar la población a encuestar: estudiantes, profesores y egresados.
- Activar / Modificar los encuestados
- Enviar invitaciones al correo electrónico
- Realizar seguimiento a la encuesta para establecer si ha sido diligenciada en su totalidad o si aún no han respondido
- Enviar los recordatorios de ingreso a la encuesta de ser necesario
- Mantener contacto permanente con la DNPP para la solución de inconvenientes

## POBLACION ENCUESTADA Estudiantes, Profesores y Egresados

## ***FUNCIONES:***

- Ingresar al link enviado en la invitación a responder la encuesta
- Participar activamente en el proceso

# ¿Cómo ingresar a la encuesta?

COORDINADOR DEL PROGRAMA



<http://www.autoevaluacion.unal.edu.co/news.php>



## AUTOEVALUACIÓN POSGRADOS

Inicio

Proyectos

Noticias

Proximos Eventos

Contáctenos

**EL PROYECTO**

Guía 2010

Indicadores

Encuestas

Formatos de Recolección

El foro

Guía para redactar el informe

jueves 26 marzo 2009

**Resultados de la convocatoria para estudiantes auxiliares**

autoevposg\_nal En jueves 26 marzo 2009 - 11:52:39 |  
Comments are turned off for this item

viernes 23 enero 2009

**Bienvenido al proceso de autoevaluación**

**Autoevaluación de Posgrados**

En este sitio usted encuentra un conjunto de herramientas que le permitirán enterarse de este proceso y participar en cierta medida en él.

En el menú de la izquierda cuenta con un menú principal, las herramientas centrales y de importancia en el momento, también cuenta con una herramienta que anuncia eventos futuros y la visualización de un calendario de eventos. Por último encontrará los últimos mensajes enviados al foro.

Por otro lado, en la parte derecha de esta página cuenta con herramientas para administrar su perfil, bien sea colocar su nombre o salir de la aplicación. Finalmente, abajo del presente mensaje aparecerán las noticias de mayor interés y actualidad, así como otros anuncios.

Esperamos contar con su activa participación y nuevamente BIENVENIDO.

Comments are turned off for this item

Posted by e107 on viernes 23 enero 2009 - 15:34:34 |

**Bienvenido japaezm**

» Configuración

» Perfil

» Salir

**HERRAMIENTAS DEL GRUPO**

Eventos

Usuarios

**HERRAMIENTAS DE TRABAJO**

**Sistema de Encuestas**

**En línea**

Invitados: 0

Usuarios: 1, japaezm

En esta página: 1

Usuarios: 309, Último: lfcasas

**Motorizado por**

e107 Website System

php

MySQL

Usuario y contraseña proporcionado por la DNPP

Sistema de Autoevaluación de Pr... X

**Sistema de Autoevaluación de Programas de Posgrado**

You have to login first.

Username

Password

Language Default

Login


Forgot your password?




LimeSurvey



# Opciones de menú del Sistema

**Sistema de Autoevaluación de Programas de Posgrado**

Administración -- Logged in as: **autoevaluacion**  Update available: 1.90+(9071)

Encuestas: ENCUESTA ESTUDIANTES - 2010   

**MENÚ  
GENERAL**

**Encuesta** ENCUESTA ESTUDIANTES - 2010 (ID:84389)

Question groups: Por favor elija...

**MENÚ  
DE  
ENCUESTA**

Título: **ENCUESTA ESTUDIANTES - 2010 (ID 84389)**

URL de la encuesta (Español (México)): <http://www.autoevaluacion.unal.edu.co/limesurvey/index.php?sid=84389&lang=es-MX>

**Descripción:** Estimad@ estudiante, En el marco del Proyecto de Autoevaluación de los Programas de Posgrado de la Universidad Nacional de Colombia, liderado por la Dirección Nacional de Programas de Posgrado, se ha diseñado una encuesta con el objeto de conocer su percepción sobre aspectos de especial interés para el desarrollo del programa que Usted está cursando. Es importante tener en cuenta que los datos que aquí se suministren serán confidenciales y sólo serán tomados en consideración para la formulación y puesta en marcha de planes de mejoramiento que permitan fortalecer el programa que cursa; por esta razón, no hay respuestas buenas ni malas. Este cuestionario posee preguntas de cuyas respuestas se solicita dar razón (respuesta a las preguntas "por qué"), y aunque esta respuesta es opcional, para nosotros es importante y valioso tenerla presente para un posterior análisis. Agradecemos de antemano su valiosa colaboración.

**Bienvenido:**

**Administrador:** DNPP (autoevposg\_nal@unal.edu.co)

**Nº Fax:** 3165172

**Start date/time:** 12.08.2010 00:00

**Expiry date/time:** 17.08.2010 00:00

**Plantilla:** NewTemplateAuto

**Idioma predeterminado:** Español (México)

**Idiomas adicionales:**

**Enlace de salida:** Sistema de autoevaluación de programas de posgrado de la Universidad Nacional de Colombia

**Número de preguntas/grupos:** 36/8

**Encuesta actualmente activa:** Sí

**Nombre de la tabla de la encuesta:** limesurvey\_survey\_84389

**ENCUESTA  
ACTIVA**

# Activar/Modificar los encuestados



Token management

Sistema de Autoevaluación de Programas de Posgrado

Token control ENCUESTADOS - ANTES - 2010

Token summary

Total records in this token table	0
Total with no unique Token	0 / 0
Total invitations sent	0 / 0
Total surveys completed	0 / 0

Token database administration options

- Registrar el estado de todos los registros de 'Invitación enviada' a NO.
- Borrar todas las contraseñas únicas
- Borrar todos los Participantes
- Borrar Tabla de Participantes

Agregar un/a encuestado/a nuevo/a

Add token entry

ID: Automático

Nombre/s: Johana Andrea

Apellido/s: Paez Martinez

Correo electrónico: japaezm@gmail.com

Email Status: OK

Clave de acceso:

Idioma: Español (México)

¿Invitación enviada? N

Reminder sent? N

¿Completada? N

Valid from: until

Add token entry

Éxito

Se agregó un/a nuevo/a encuestado/a

Mostrar Participantes

Agregar un/a nuevo/a encuestado/a

# Como enviar la encuesta

**Token control ENCUESTA EGRESADOS - 2010**

Español (México)(Base language)

Invitation email subject:   
[Usar los valores por defecto](#)

Invitation email:

Para hacerlo, por favor pulse en el siguiente enlace.

{SURVEYURL}

Muchas gracias por su interés y colaboración.  
Atentamente,

{ADMINNAME} ({ADMINEMAIL})

[Guardar](#)

**Visualizar la invitación**

**Enviar invitación**

**Mensaje de invitación** →

**Send email invitations**

Sending invitations...

[Invitación enviada a: Johana Andrea Paez Martínez  
(japaezm@gmail.com)]

# Como ingresa el encuestado

☰ ☆ Dirección Nacional de. (2) Invitación para participar en el cuestionario - Estimado/a Johana Andrea Paez Martínez: Ha sido invitado a partici

## Invitación para participar en el cuestionario Recibidos | X

☆ Dirección Nacional de Programas de Posgra [mostrar detalles](#) 07:52 (21 minutos antes) Responder

Estimado/a Johana Andrea Paez Martínez:

Ha sido invitado a participar en la siguiente encuesta:

«ENCUESTA EGRESADOS - 2010»

« Estimad@ egresad@, En el marco **de la Universidad Nacional** de Posgrado, se ha diseñado una encuesta de especial interés para el desarrollo del programa que aquí se suministran ser formulación y puesta en marcha de esta razón, **no hay respuestas** se solicita dar razón opcional, para nosotros es importante **antemano por su valiosa colaboración** »

Para hacerlo, por favor pulse en el siguiente

<http://www.autoevaluacion.unal.edu.co>

Muchas gracias por su interés y colaboración. Atentamente,

Dirección Nacional de Programas de



### ENCUESTA EGRESADOS - 2010

Estimad@ egresad@, En el marco del **Proyecto de Autoevaluación de los Programas de Posgrado de la Universidad Nacional de Colombia**, liderado por la Dirección Nacional de Programas de Posgrado, se ha diseñado una encuesta con el objeto de conocer su percepción sobre aspectos de especial interés para el desarrollo del programa que cursó. Es importante tener en cuenta que **los datos que aquí se suministran serán confidenciales** y sólo serán tomados en consideración para la formulación y puesta en marcha de planes de mejoramiento que permitan fortalecer el programa; por esta razón, **no hay respuestas buenas ni malas**. Este cuestionario posee preguntas de cuyas respuestas se solicita dar razón (respuesta a las preguntas "por qué"), y aunque esta respuesta es opcional, para nosotros es importante y valioso tenerla presente para un posterior análisis. **Gracias de antemano por su valiosa colaboración.**

#### Nota sobre la privacidad

Este cuestionario es anónimo.

Los registros que contienen sus respuestas al cuestionario no contienen ninguna identificación suya a menos que una pregunta específicamente así lo haga. Si responde a este cuestionario utilizando una contraseña que le da acceso al cuestionario, puede estar seguro que la misma no se asocia a ninguna de sus respuestas. Esto se administra en una tabla de datos separada, que sólo se actualiza para indicar que ha completado o no el cuestionario, pero sin establecer vínculo alguno con la tabla donde se almacenan sus respuestas, por lo que no hay manera de asociar una respuesta con la persona que la hizo.

Cargar encuesta no terminada

Next >>

[Salir y reiniciar el cuestionario]

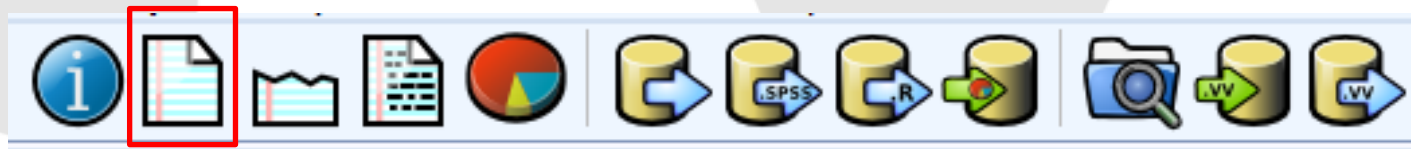
# SEGUIMIENTO A ENCUESTADOS

Encuesta ENCUESTA EGRESADOS - 2010 (ID:36465)



**MENÚ  
DE  
ENCUESTA**

Examinar  
las  
respuestas



Muestra todas las  
respuestas

**Response summary**

Full responses: 0

Incomplete responses: 0

Total responses: 0

Vista de Control de Datos



Registros Desplegados: 0

Empezando Desde: 0

Display: All Records

id	Completado	Año de ingreso	Año de graduación	Con base en su experiencia en el programa que cursa y teniendo en cuenta la Misión y Visión de la	¿Por qué?	¿Considera Usted que los objetivos de	¿Por qué?	Indique en que medida el programa aportó a que Usted	Indique que medida el programa aportó a Uste
1	Y	1995	2010	Y	sisisisisui	Y	sisisisisui	1	2

## Recomendaciones

- Una vez expire no podrá ser abierta de nuevo.
- No se pueden incluir preguntas ni modificar la encuesta sin el aval de la DNPP
- La aplicación de la encuesta la deberá realizar el programa en los meses de octubre y noviembre

## Inquietudes

Deben ser remitidas al correo del proyecto [autoevposg\\_nal@unal.eud.co](mailto:autoevposg_nal@unal.eud.co)

Johana Andrea Páez Tel 316500 ext. 18081

**MUCHAS GRACIAS**