



UNIVERSIDAD NACIONAL DE COLOMBIA

VICERRECTORÍA ACADÉMICA

**DIRECCIÓN NACIONAL DE PROGRAMAS DE POSGRADO**

**un** | **AUTOEVALUACIÓN**  
POSGRADOS

SISTEMA PARA EL SEGUIMIENTO DE LA CALIDAD ACADÉMICA

# **SISTEMA DE INFORMACIÓN PARA LA AUTOEVALUACIÓN**

**EHRlichmann Casas Palacios  
Hans Sebastian Osorio Torres**

**[www.autoevaluacion.unal.edu.co](http://www.autoevaluacion.unal.edu.co)**

# Taller - Proceso de Autoevaluación

- Objetivo General

Presentar un vista detallada a los formatos de recolección necesarios para llevar a cabo el proceso de autoevaluación de los programas de posgrado de la Universidad Nacional de Colombia

1. ¿Qué es el sistema de información de autoevaluación?

2. ¿Cuáles son las ventajas del SI.

3. ¿Cómo ingresar al sistema?.

4. ¿Qué se vá a encontrar en los formatos?

5. ¿Cómo serán los reportes de seguimiento asociados a los roles de usuarios?

# ¿QUE ES UN SISTEMA DE INFORMACIÓN?

Conjunto organizado de recursos, materiales, software, personas, datos y procedimientos que permiten adquirir, tratar, almacenar, comunicar información.

El sistema proporciona herramientas de Recopilación de información que facilitan la captura de información de las distintas fuentes de la universidad, permitiendo un desarrollo para el análisis propuesto en el proceso de autoevaluación.



Comunidad académica

Coordinador de autoevaluación

Auxiliar del programa

Equipo de apoyo

Búsqueda

Recopilación

Cálculo

Actualización

Publicación

Talleres



Computador de la oficina

Servidor web de la Universidad

Personal



Boletines

Indicadores

Noticias

Encuestas

Informes

Documentos



# VENTAJAS DEL SISTEMA DE INFORMACION

Recopilación de información en formato comprensible.

Cálculo de indicadores automático



Información centralizada y segura (información perteneciente a cada sede disponible bajo petición)



Permite monitoreo de progreso del proceso en cualquier momento.

Se puede diligenciar varios formatos a la vez, copiando y pegando información de uno a otro si se requiere.

Algunos campos de los formatos son diligenciados automáticamente por el sistema con solo ingresar el documento de identificación.

# FORMATOS DE RECOLECCIÓN

 Autoevaluación de Posgrados	 UNIVERSIDAD NACIONAL DE COLOMBIA VICERRECTORÍA ACADÉMICA DIRECCIÓN NACIONAL DE PROGRAMAS DE POSGRADO	<b>GRUPOS DE INVESTIGACIÓN O CREACIÓN ARTÍSTICA POR SEMESTRE</b> (INFORMACIÓN DE LOS GRUPOS DE INVESTIGACIÓN O CREACIÓN ARTÍSTICA RELACIONADOS CON EL PROGRAMA POR SEMESTRE)		
REFERENTE AL GRUPO DE INVESTIGACIÓN O CREACIÓN ARTÍSTICA			OBSERVACIONES	
NOMBRE GRUPO	LINEA A LA QUE PERTENECE	SEMESTRE CREACIÓN		

 AUTOEVALUACIÓN POSGRADOS	 DIRECCIÓN NACIONAL PROGRAMAS DE POSGRADO	<b>PARTICIPACIÓN DE PROFESORES DEL DEPARTAMENTO O UNIDAD ACADÉMICA BÁSICA EN COMITÉ</b>		
NO. DE DOCUMENTO DEL PROFESOR	NOMBRE DE LA PUBLICACIÓN	SEMESTRE PARTICIPACIÓN	CARÁCTER DEL COMITÉ	



# NUEVOS FORMATOS

PROFESORES :: UNAL VISITANTES :: AUTOEVALUACIÓN UNAL - Google Chrome

http://localhost/PROFESORES\_UN\_Visitantes.php

**un|AUTOEVALUACIÓN POSGRADOS** SISTEMA PARA EL SEGUIMIENTO DE LA CALIDAD ACADÉMICA

**PROFESORES DEL PROGRAMA QUE SE HAN DESEMPEÑADO COMO PROFESORES VISITANTES EN UNIVERSIDADES DEL EXTERIOR.**

Documento de Identificación del Profesor	<input type="text"/>
Institución Visitada	<input type="text"/>
País Institución Visitada	<input type="text"/>
Actividad Desempeñada	Conferencista <input type="button" value="v"/>
Fecha Inicial de Actividades	<input type="text"/> <input type="button" value="..."/>
Fecha Final de Actividades	<input type="text"/> <input type="button" value="..."/>
Título de Actividad	<input type="text"/>

# ¿CÓMO INGRESAR AL SISTEMA?



[www.autoevaluacion.unal.edu.co](http://www.autoevaluacion.unal.edu.co)

[www.autoevaluacion.unal.edu.co/formatos/login/log\\_in\\_s.php](http://www.autoevaluacion.unal.edu.co/formatos/login/log_in_s.php)

- Formatos de Recolección
- Encuestas
- Catálogo de Indicadores

# PAGINA WEB DEL PROYECTO

## AUTOEVALUACIÓN POSGRADOS

[Inicio](#)[Proyectos](#)[Noticias](#)[Proximos Eventos](#)[Contáctenos](#)

### EL PROYECTO

[Guia 2010](#)[Indicadores](#)[Encuestas](#)[Formatos de Recolección](#)[El foro](#)[Guía para redactar el informe](#)

### BIENVENIDO AL PROCESO DE AUTOEVALUACIÓN

En este sitio usted encuentra un conjunto de herramientas que le permitirán enterarse de este proceso y participar en cierta medida en él.

En el menú de la izquierda cuenta con un menú principal, las herramientas centrales y de importancia en el momento, también cuenta con una herramienta que anuncia eventos futuros y la visualización de un calendario de eventos. Por último encontrará los últimos mensajes enviados al foro.

Por otro lado, en la parte derecha de esta página cuenta con herramientas para administrar su perfil, bien sea colocar su nombre o salir de la aplicación. Finalmente, abajo del presente mensaje aparecerán las noticias de mayor interés y actualidad, así como otros anuncios.

Esperamos contar con su activa participación y nuevamente BIENVENIDO.

### Bienvenido ecasasp

- › Administrador
- › Configuración
- › Perfil
- › Salir

### Motorizado por



Todas las marcas están registradas © a sus respectivos propietarios, y todo el contenido está soportado bajo el portal de contenidos © e107.

e107 es © e107.org 2002-2005 y ha sido distribuido bajo Licencia GNU GPL.  
{THEMEDISCLAIMER}

# INGRESO AL SISTEMA

Para acceder al sistema, es necesario tener permiso para ello

Inicialmente solo es necesario usar las credenciales UNAL (la cuenta de correo y contraseña) para ingresar.

Para poder ingresar información en los formatos, es necesario tener credenciales adicionales para ese fin.

## Bienvenido

Usuario:

ecasp

Contraseña:

•••••

Entrar

☒ Recordarme

# COMO ACCEDER A LOS FORMATOS

Solo debemos hacer clic en el vinculo habilitado para acceder a ellos.

Acto seguido, debemos ingresar las credenciales proporcionadas por la DNPP

## EL PROYECTO

Guía 2010

Indicadores

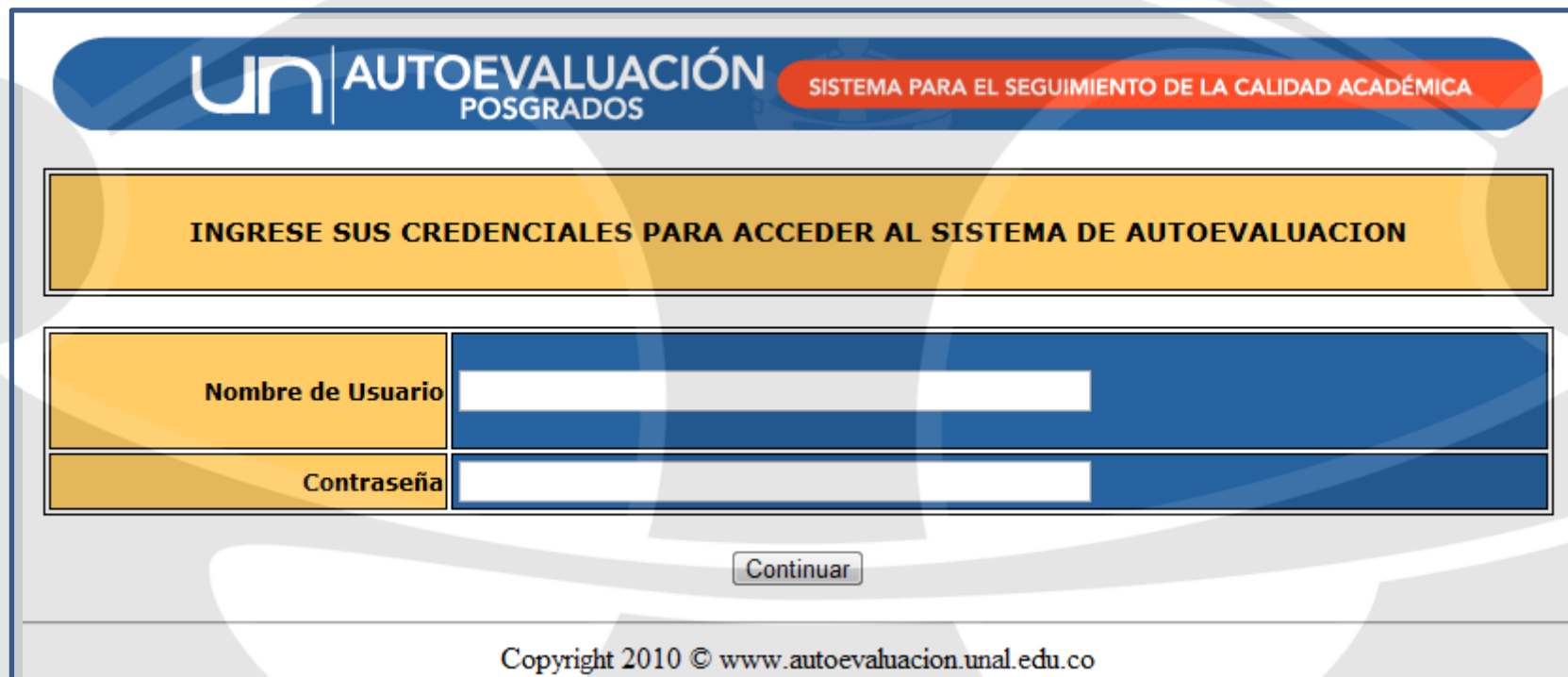
Encuestas

Formatos de Recolección

El foro

Guía para redactar el informe

# COMO USAR EL NUEVO SISTEMA



The image shows a login interface for the 'un| AUTOEVALUACIÓN POSGRADOS' system. At the top, a blue header contains the logo and the text 'SISTEMA PARA EL SEGUIMIENTO DE LA CALIDAD ACADÉMICA'. Below this is a yellow box with the instruction 'INGRESE SUS CREDENCIALES PARA ACCEDER AL SISTEMA DE AUTOEVALUACION'. The login form consists of two rows: 'Nombre de Usuario' and 'Contraseña', each with a text input field. A 'Continuar' button is positioned below the fields. At the bottom, a copyright notice reads 'Copyright 2010 © www.autoevaluacion.unal.edu.co'.

**un| AUTOEVALUACIÓN POSGRADOS** SISTEMA PARA EL SEGUIMIENTO DE LA CALIDAD ACADÉMICA

**INGRESE SUS CREDENCIALES PARA ACCEDER AL SISTEMA DE AUTOEVALUACION**

<b>Nombre de Usuario</b>	<input type="text"/>
<b>Contraseña</b>	<input type="password"/>

Copyright 2010 © [www.autoevaluacion.unal.edu.co](http://www.autoevaluacion.unal.edu.co)

Recordatorio: Si aun no ha enviado sus datos para ser inscrito en el sistema, hacer llegar esta información a [autoev\\_posg@unal.edu.co](mailto:autoev_posg@unal.edu.co)

# ACTIVACION DE CUENTAS

**BIENVENIDO AL SISTEMA DE AUTOEVALUACION DE PROGRAMAS DE POSGRADO.**

**NOMBRE:** Paez Martinez, Johana Andrea

**ROL ASIGNADO:** Auxiliar

**PROGRAMA:**

**FECHA DE SU ULTIMO REGISTRO:** 25/11/2010 -- 12:32:19

[Logout](#)

**SU CUENTA NO ESTA ACTIVA. PARA ACTIVARLA DEBE INGRESAR EL CODIGO DE ACTIVACION  
PROPORCIONADO POR LA DNPP.**

**(Puede Copiar y Pegar el mismo desde el email recibido)**

**Código Activación**

Activar

# ¿QUÉ SE VÁ A ENCONTRAR EN LOS FORMATOS?

**BIENVENIDO AL SISTEMA DE AUTOEVALUACION DE PROGRAMAS DE POSGRADO.**

**NOMBRE:** Paez Martinez, Johana Andrea  
**ROL ASIGNADO:** Auxiliar  
**PROGRAMA:**  
**FECHA DE SU ULTIMO REGISTRO:** 25/11/2010 -- 12:32:19  
[Logout](#)

**SELECCIONE EL PROGRAMA EN EL QUE DESEA TRABAJAR.**

**Nombre Programa** 765



# MENU PRINCIPAL FORMATOS

 **AUTOEVALUACIÓN**  
POSGRADOS

SISTEMA PARA EL SEGUIMIENTO DE LA CALIDAD ACADÉMICA

**::FORMATOS::**

FORMATOS - ADMITIDOS

FORMATOS - EGRESADOS

FORMATOS - ESTUDIANTES

FORMATOS - GENERALES

FORMATOS - INVESTIGACIÓN

FORMATOS - PROFESORES

- [PROFESORES](#)

- [COMITÉS EDITORIALES](#)

- [BECAS](#)

- [ACTIVIDADES](#)

- [VISITANTES](#)

- [UNIVERSIDAD NACIONAL](#)

- [PASANTIAS](#)

# ESTRUCTURA DE LOS FORMATOS

**ACTIVIDADES ACADÉMICAS NACIONALES E INTERNACIONALES AL AÑO AL QUE HAN ASISTIDO ESTUDIANTES Y PROFESORES DEL PROGRAMA.**

Cada formato lleva un titulo, para que quien diligencie el formato, tenga idea de que información esta ingresando a cada momento.

Guardar y Salir

Continuar

Limpiar Formulario

Si se desea salir del formato, sin perder la información ingresada

Si se desea continuar diligenciando el formato con información nueva

Si se desea borrar toda la información contenida en el formato

# AYUDAS DEL SISTEMA

PROFESORES :: UNAL VISITANTES :: AUTOEVALUACIÓN UNAL - Google Chrome

http://localhost/PROFESORES\_UN\_Visitantes.php

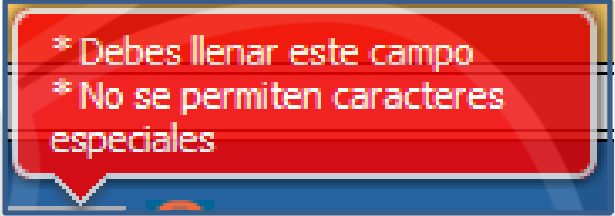
**un|AUTOEVALUACIÓN POSGRADOS** SISTEMA PARA EL SEGUIMIENTO DE LA CALIDAD ACADÉMICA

**PROFESORES DEL PROGRAMA QUE SE HAN DESEMPEÑADO COMO PROFESORES VISITANTES EN UNIVERSIDADES DEL EXTERIOR.**

Documento de Identificación del Profesor	<input type="text"/>	* Debes llenar este campo * No se permiten caracteres especiales
Institución Visitada	<input type="text"/>	* Debes llenar este campo * Solo letras
País Institución Visitada	<input type="text"/>	* Debes llenar este campo * Solo letras
Actividad Desempeñada	Conferencista	* Debes llenar este campo
Fecha Inicial de Actividades	<input type="text"/>	* Debes llenar este campo
Fecha Final de Actividades	<input type="text"/>	* Debes llenar este campo * Solo letras
Título de Actividad	<input type="text"/>	

- Feedback inmediato sobre la información ingresada.
- Campos Obligatorios y Opcionales
- Selecciones Binarias y Simples
- Estandarización en ingreso de Fechas
- Estandarización en información a recolectar

# INFO ADICIONAL

A red rectangular box with a blue border and a small blue arrow pointing downwards at the bottom center. It contains two lines of white text.

\* Debes llenar este campo  
\* No se permiten caracteres especiales

A red rectangular box with a blue border and a small blue arrow pointing downwards at the bottom center. It contains two lines of white text.

\* Debes llenar este campo  
\* Solo letras

Hay campos opcionales y campos obligatorios.

Cuando aparece uno obligatorio que no se haya diligenciado o se ha diligenciado incorrectamente, aparece un mensaje especificando el error, para que el usuario corrija de inmediato.

Estos mensajes de error son auto explicativos.

# TIPO DE INFORMACION A INGRESAR

Documento de Identificación del Profesor	<input type="text"/>
Nombres	<input type="text"/>
Primer Apellido	<input type="text"/>
Segundo Apellido	<input type="text"/>

Ingreso de información alfabética y numérica

Binaria: solo se requiere una respuesta en particular

NACIONAL ☒ INTERNACIONAL ☐

Suficiencia Idioma Extranjero	Examen o Certificado de Conocimientos del Idioma
Idioma	Examen o Certificado de Conocimientos del Idioma
Es Profesor Visitante	Estudios Superiores Desarrollados en el Exterior (diferentes al español)
	Certificado de Trabajo en un País de Habla Diferente al Español
	No Aplica

Respuesta estandarizada: Se requiere una respuesta en particular, de una serie de opciones predeterminadas

# TIPO DE INFORMACION A INGRESAR

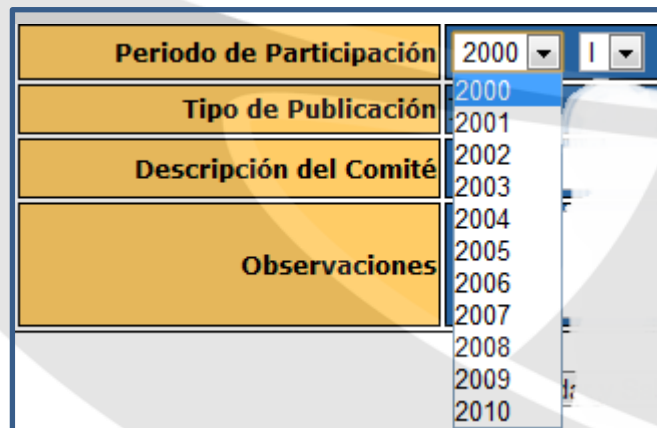


A screenshot of a web form interface. On the left, there are two rows of radio buttons. The first row has 'SI' and 'NO'. The second row has 'INTERNO' and 'EXTERN'. To the right of these is a calendar widget for September 2010. The calendar shows days from 1 to 30, with the 1st highlighted in red. Below the calendar, it says 'Hoy es Mie. 1. Sep 2010'.

Sem	Lun	Mar	Mie	Jue	Vie	Sab	Dom
35			1	2	3	4	5
36	6	7	8	9	10	11	12
37	13	14	15	16	17	18	19
38	20	21	22	23	24	25	26
39	27	28	29	30			

Hoy es Mie. 1. Sep 2010

Calendario: para cuando se requieran fechas específicas



A screenshot of a web form interface. It has four rows of labels: 'Periodo de Participación', 'Tipo de Publicación', 'Descripción del Comité', and 'Observaciones'. To the right of these labels is a dropdown menu showing a list of years from 2000 to 2010. The year 2000 is currently selected.

Periodo de Participación	Tipo de Publicación	Descripción del Comité	Observaciones
2000			

Periodos Semestrales: para cuando se requiera información de fechas no tan exactas (p.e. Semestre a evaluar)

# SALIR DEL SISTEMA

**BIENVENIDO AL SISTEMA DE AUTOEVALUACION DE PROGRAMAS DE POSGRADO.**

**NOMBRE:** Paez Martinez, Johana Andrea

**ROL ASIGNADO:** Auxiliar

**PROGRAMA:** 765

**FECHA DE SU ULTIMO REGISTRO:** 25/11/2010 -- 12:32:19

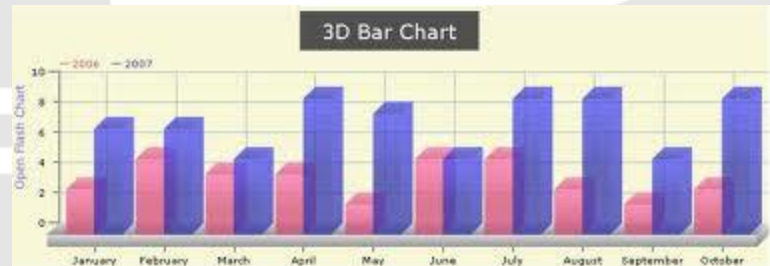

[Logout](#)

**SELECCIONE EL FORMATO CON EL QUE DESEA TRABAJAR.**

**(Este se abrira en una ventana nueva)**

Es necesario que cuando termine de trabajar con el sistema utilice el enlace de “Logout” para salir del sistema.

# ¿CÓMO SERÁN LOS REPORTES DE SEGUIMIENTO ASOCIADOS A LOS ROLES DE USUARIOS?





# CONTACTO

Por favor, verificar información de las cuentas de usuario para ingresar al sistema.

**Dirección Nacional de Programas de Posgrado**  
Ciudad Universitaria, Edificio Uriel Gutierrez, Of. 505  
Bogotá D.C., Colombia  
**Telefono:** 316 5000 ext 18075 o 18081  
**Email:** [autoevposg\\_nal@unal.edu.co](mailto:autoevposg_nal@unal.edu.co)