



UNIVERSIDAD NACIONAL DE COLOMBIA

VICERRECTORÍA ACADÉMICA

DIRECCIÓN NACIONAL DE PROGRAMAS DE POSGRADO

un | AUTOEVALUACIÓN
POSGRADOS

SISTEMA PARA EL SEGUIMIENTO DE LA CALIDAD ACADÉMICA

SISTEMA DE INFORMACIÓN PARA LA AUTOEVALUACIÓN

**HANS SEBASTIAN OSORIO TORRES
EHRlichMANN CASAS PALACIOS**

www.autoevaluacion.unal.edu.co

Taller - Proceso de Autoevaluación

- Objetivo General

Presentar un vista detallada a los formatos de recolección necesarios para llevar a cabo el proceso de autoevaluación de los programas de posgrado de la Universidad Nacional de Colombia

1. ¿Qué es el sistema de información de autoevaluación?

2. ¿Cuáles son las ventajas del SI?

3. ¿Cómo ingresar al sistema?.

4. ¿Qué se va a encontrar en los formatos?

5. ¿Cómo serán los reportes de seguimiento asociados a los roles de usuarios?

¿QUÉ ES UN SISTEMA DE INFORMACIÓN?

Conjunto organizado de recursos, materiales, software, personas, datos y procedimientos que permiten adquirir, tratar, almacenar, comunicar información.

El sistema proporciona herramientas de Recopilación de información que facilitan la captura de información de las distintas fuentes de la universidad, permitiendo un desarrollo para el análisis propuesto en el proceso de autoevaluación.



Comunidad académica

Coordinador de autoevaluación

Auxiliar del programa

Equipo de apoyo

Búsqueda

Recopilación

Cálculo

Actualización

Publicación

Talleres



Computador de la oficina

Servidor web de la Universidad

Personal



Boletines

Indicadores

Noticias

Encuestas

Informes

Documentos



VENTAJAS DEL SISTEMA DE INFORMACIÓN

Recopilación de información en formato comprensible.

Cálculo de indicadores automático



Información centralizada y segura (información perteneciente a cada sede disponible bajo petición)



Permite monitoreo de progreso del proceso en cualquier momento.

Se puede diligenciar varios formatos a la vez, copiando y pegando información de uno a otro si se requiere.

Algunos campos de los formatos son diligenciados automáticamente por el sistema con solo ingresar el documento de identificación.

FORMATOS DE RECOLECCIÓN

 Autoevaluación de Posgrados	 UNIVERSIDAD NACIONAL DE COLOMBIA VICERRECTORÍA ACADÉMICA DIRECCIÓN NACIONAL DE PROGRAMAS DE POSGRADO	GRUPOS DE INVESTIGACIÓN O CREACIÓN ARTÍSTICA POR SEMESTRE (INFORMACIÓN DE LOS GRUPOS DE INVESTIGACIÓN O CREACIÓN ARTÍSTICA RELACIONADOS CON EL PROGRAMA POR SEMESTRE)		
REFERENTE AL GRUPO DE INVESTIGACIÓN O CREACIÓN ARTÍSTICA			OBSERVACIONES	
NOMBRE GRUPO	LINEA A LA QUE PERTENECE	SEMESTRE CREACIÓN		

 AUTOEVALUACIÓN POSGRADOS	 DIRECCIÓN NACIONAL PROGRAMAS DE POSGRADO	PARTICIPACIÓN DE PROFESORES DEL DEPARTAMENTO O UNIDAD ACADÉMICA BÁSICA EN COMITÉ		
NO. DE DOCUMENTO DEL PROFESOR	NOMBRE DE LA PUBLICACIÓN	SEMESTRE PARTICIPACIÓN	CARÁCTER DEL COMITÉ	

NUEVOS FORMATOS

PROFESORES :: UNAL VISITANTES :: AUTOEVALUACIÓN UNAL - Google Chrome

http://localhost/PROFESORES_UN_Visitantes.php

un|AUTOEVALUACIÓN POSGRADOS SISTEMA PARA EL SEGUIMIENTO DE LA CALIDAD ACADÉMICA

PROFESORES DEL PROGRAMA QUE SE HAN DESEMPEÑADO COMO PROFESORES VISITANTES EN UNIVERSIDADES DEL EXTERIOR.

Documento de Identificación del Profesor	<input type="text"/>
Institución Visitada	<input type="text"/>
País Institución Visitada	<input type="text"/>
Actividad Desempeñada	Conferencista <input type="button" value="v"/>
Fecha Inicial de Actividades	<input type="text"/> <input type="button" value="..."/>
Fecha Final de Actividades	<input type="text"/> <input type="button" value="..."/>
Título de Actividad	<input type="text"/>

¿CÓMO INGRESAR AL SISTEMA?



www.autoevaluacion.unal.edu.co

www.autoevaluacion.unal.edu.co/formatos/login/log_in_s.php

- Formatos de Recolección
- Encuestas
- Catálogo de Indicadores

PAGINA WEB DEL PROYECTO

AUTOEVALUACIÓN POSGRADOS

[Inicio](#)[Proyectos](#)[Noticias](#)[Proximos Eventos](#)[Contáctenos](#)

EL PROYECTO

[Guia 2010](#)[Indicadores](#)[Encuestas](#)[Formatos de Recolección](#)[El foro](#)[Guía para redactar el informe](#)

BIENVENIDO AL PROCESO DE AUTOEVALUACIÓN

En este sitio usted encuentra un conjunto de herramientas que le permitirán enterarse de este proceso y participar en cierta medida en él.

En el menú de la izquierda cuenta con un menú principal, las herramientas centrales y de importancia en el momento, también cuenta con una herramienta que anuncia eventos futuros y la visualización de un calendario de eventos. Por último encontrará los últimos mensajes enviados al foro.

Por otro lado, en la parte derecha de esta página cuenta con herramientas para administrar su perfil, bien sea colocar su nombre o salir de la aplicación. Finalmente, abajo del presente mensaje aparecerán las noticias de mayor interés y actualidad, así como otros anuncios.

Esperamos contar con su activa participación y nuevamente BIENVENIDO.

Bienvenido ecasasp

- › Administrador
- › Configuración
- › Perfil
- › Salir

Motorizado por



Todas las marcas están registradas © a sus respectivos propietarios, y todo el contenido está soportado bajo el portal de contenidos © e107.

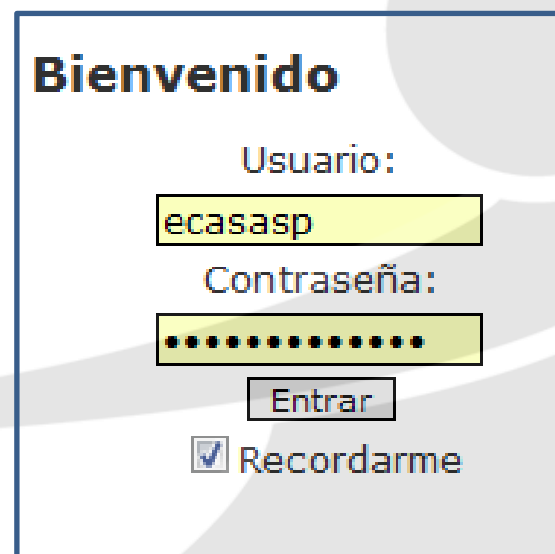
e107 es © e107.org 2002-2005 y ha sido distribuido bajo Licencia GNU GPL.
{THEMEDISCLAIMER}

INGRESO AL SISTEMA

Para acceder al sistema, es necesario tener permiso para ello

Inicialmente solo es necesario usar las credenciales UNAL (la cuenta de correo y contraseña) para ingresar.

Para poder ingresar información en los formatos, es necesario tener credenciales adicionales para ese fin.



Bienvenido

Usuario:
ecasp

Contraseña:
.....

☒ Recordarme

COMO ACCEDER A LOS FORMATOS

Solo debemos hacer clic en el vinculo habilitado para acceder a ellos.

Acto seguido, debemos ingresar las credenciales proporcionadas por la DNPP

EL PROYECTO

Guia 2010

Indicadores

Encuestas

Formatos de Recolección

El foro

Guía para redactar el informe

¿CÓMO USAR EL NUEVO SISTEMA?

The image shows a web interface for the 'un|AUTOEVALUACIÓN POSGRADOS' system. At the top, there is a blue header with the 'un|' logo and the text 'AUTOEVALUACIÓN POSGRADOS'. To the right of this, a red banner contains the text 'SISTEMA PARA EL SEGUIMIENTO DE LA CALIDAD ACADÉMICA'. Below the header, a yellow box contains the instruction 'INGRESE SUS CREDENCIALES PARA ACCEDER AL SISTEMA DE AUTOEVALUACION'. Underneath this, there are two input fields: 'Nombre de Usuario' and 'Contraseña', each with a corresponding text entry box. A 'Continuar' button is located below the input fields. At the bottom of the interface, a copyright notice reads 'Copyright 2010 © www.autoevaluacion.unal.edu.co'.

un|AUTOEVALUACIÓN POSGRADOS SISTEMA PARA EL SEGUIMIENTO DE LA CALIDAD ACADÉMICA

INGRESE SUS CREDENCIALES PARA ACCEDER AL SISTEMA DE AUTOEVALUACION

Nombre de Usuario

Contraseña

Copyright 2010 © www.autoevaluacion.unal.edu.co

ACTIVACIÓN DE CUENTAS

BIENVENIDO AL SISTEMA DE AUTOEVALUACION DE PROGRAMAS DE POSGRADO.

NOMBRE: Paez Martinez, Johana Andrea

ROL ASIGNADO: Auxiliar

PROGRAMA:

FECHA DE SU ULTIMO REGISTRO: 25/11/2010 -- 12:32:19

[Logout](#)

**SU CUENTA NO ESTA ACTIVA. PARA ACTIVARLA DEBE INGRESAR EL CODIGO DE ACTIVACION
PROPORCIONADO POR LA DNPP.**

(Puede Copiar y Pegar el mismo desde el email recibido)

Código Activación

Activar

¿QUÉ SE VA A ENCONTRAR EN LOS FORMATOS?

BIENVENIDO AL SISTEMA DE AUTOEVALUACION DE PROGRAMAS DE POSGRADO.

NOMBRE: Osorio Torres, Hans Sebastian *** ROL ASIGNADO: Auxiliar

PROGRAMA: *** FECHA DE SU ULTIMO REGISTRO: 03/02/2011 -- 08:43:33

[Logout](#)

SELECCIONE EL PROGRAMA EN EL QUE DESEA TRABAJAR.

Nombre Programa

CIENCIAS - MATEMATICAS - MAESTRIA ▼

CIENCIAS - MATEMATICAS - MAESTRIA

Ingresar Formatos

Editar Formatos

MENU PRINCIPAL FORMATOS

 **AUTOEVALUACIÓN**
POSGRADOS

SISTEMA PARA EL SEGUIMIENTO DE LA CALIDAD ACADÉMICA

::FORMATOS::

FORMATOS - ADMITIDOS

FORMATOS - EGRESADOS

FORMATOS - ESTUDIANTES

FORMATOS - GENERALES

FORMATOS - INVESTIGACIÓN

FORMATOS - PROFESORES

- [PROFESORES](#)

- [COMITÉS EDITORIALES](#)

- [BECAS](#)

- [ACTIVIDADES](#)

- [VISITANTES](#)

- [UNIVERSIDAD NACIONAL](#)

- [PASANTIAS](#)

ESTRUCTURA DE LOS FORMATOS

ACTIVIDADES ACADÉMICAS NACIONALES E INTERNACIONALES AL AÑO AL QUE HAN ASISTIDO ESTUDIANTES Y PROFESORES DEL PROGRAMA.

Cada formato lleva un titulo, para que quien diligencie el formato, tenga idea de que información esta ingresando a cada momento.

Guardar y Salir

Continuar

Limpiar Formulario

Si se desea salir del formato, sin perder la información ingresada

Si se desea continuar diligenciando el formato con información nueva

Si se desea borrar toda la información contenida en el formato

AYUDAS DEL SISTEMA

PROFESORES :: UNAL VISITANTES :: AUTOEVALUACIÓN UNAL - Google Chrome

http://localhost/PROFESORES_UN_Visitantes.php

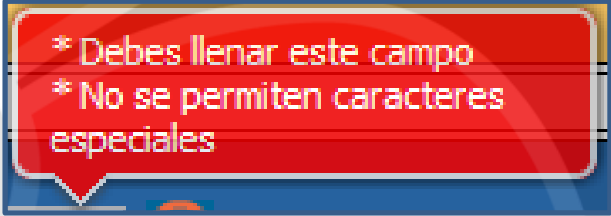
un|AUTOEVALUACIÓN POSGRADOS SISTEMA PARA EL SEGUIMIENTO DE LA CALIDAD ACADÉMICA

PROFESORES DEL PROGRAMA QUE SE HAN DESEMPEÑADO COMO PROFESORES VISITANTES EN UNIVERSIDADES DEL EXTERIOR.

Documento de Identificación del Profesor	<input type="text"/>	* Debes llenar este campo * No se permiten caracteres especiales
Institución Visitada	<input type="text"/>	* Debes llenar este campo * Solo letras
País Institución Visitada	<input type="text"/>	* Debes llenar este campo * Solo letras
Actividad Desempeñada	Conferencista	* Debes llenar este campo
Fecha Inicial de Actividades	<input type="text"/>	* Debes llenar este campo
Fecha Final de Actividades	<input type="text"/>	* Debes llenar este campo * Solo letras
Título de Actividad	<input type="text"/>	

- Feedback inmediato sobre la información ingresada.
- Campos Obligatorios y Opcionales
- Selecciones Binarias y Simples
- Estandarización en ingreso de Fechas
- Estandarización en información a recolectar

INFORMACIÓN ADICIONAL

A red rectangular box with a blue border and a small blue arrow pointing downwards at the bottom center. It contains two lines of white text.

* Debes llenar este campo
* No se permiten caracteres especiales

A red rectangular box with a blue border and a small blue arrow pointing downwards at the bottom center. It contains two lines of white text.

* Debes llenar este campo
* Solo letras

Hay campos opcionales y campos obligatorios.

Cuando aparece uno obligatorio que no se haya diligenciado o se ha diligenciado incorrectamente, aparece un mensaje especificando el error, para que el usuario corrija de inmediato.

Estos mensajes de error son auto explicativos.

TIPO DE INFORMACIÓN A INGRESAR

Documento de Identificación del Profesor	<input type="text"/>
Nombres	<input type="text"/>
Primer Apellido	<input type="text"/>
Segundo Apellido	<input type="text"/>

Ingreso de información alfabética y numérica

Binaria: solo se requiere una respuesta en particular

NACIONAL ☒ INTERNACIONAL ☐

Suficiencia Idioma Extranjero	Examen o Certificado de Conocimientos del Idioma
Idioma	Examen o Certificado de Conocimientos del Idioma
Es Profesor Visitante	Estudios Superiores Desarrollados en el Exterior (diferentes al español)
	Certificado de Trabajo en un País de Habla Diferente al Español
	No Aplica

Respuesta estandarizada: Se requiere una respuesta en particular, de una serie de opciones predeterminadas

TIPO DE INFORMACIÓN A INGRESAR

A screenshot of a web form with a blue header. On the left, there are two rows of radio buttons: the first row has 'SI' and 'NO', with 'NO' selected; the second row has 'INTERNO' and 'EXTERN', with 'INTERNO' selected. To the right of these is a calendar pop-up for September 2010. The calendar shows days from 1 to 30, with the 1st highlighted in red. Below the calendar, it says 'Hoy es Mie. 1. Sep 2010'.

Calendario: para cuando se requieran fechas específicas

A screenshot of a web form with a yellow header. It has four rows of labels: 'Periodo de Participación', 'Tipo de Publicación', 'Descripción del Comité', and 'Observaciones'. To the right of these labels is a dropdown menu showing years from 2000 to 2010. The year 2000 is currently selected.

Periodos Semestrales: para cuando se requiera información de fechas no tan exactas (p.e. Semestre a evaluar)

SALIR DEL SISTEMA

BIENVENIDO AL SISTEMA DE AUTOEVALUACION DE PROGRAMAS DE POSGRADO.

NOMBRE: Paez Martinez, Johana Andrea

ROL ASIGNADO: Auxiliar

PROGRAMA: 765

FECHA DE SU ULTIMO REGISTRO: 25/11/2010 -- 12:32:19

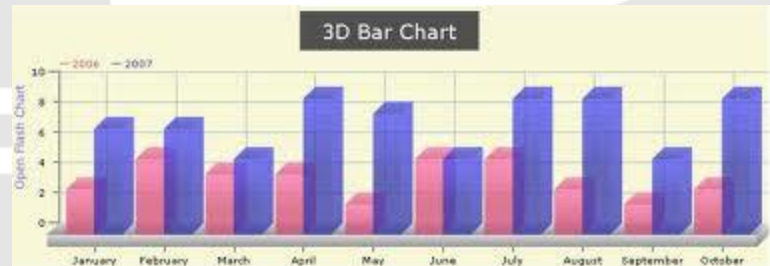

[Logout](#)

SELECCIONE EL FORMATO CON EL QUE DESEA TRABAJAR.

(Este se abrira en una ventana nueva)

Es necesario que cuando termine de trabajar con el sistema utilice el enlace de “Logout” para salir del sistema.

¿CÓMO SERÁN LOS REPORTES DE SEGUIMIENTO ASOCIADOS A LOS ROLES DE USUARIOS?



CONTACTO

Por favor, verificar información de las cuentas de usuario para ingresar al sistema.

Dirección Nacional de Programas de Posgrado
Ciudad Universitaria, Edificio Uriel Gutierrez, Of. 505
Bogotá D.C., Colombia
Telefono: 316 5000 ext 18075 o 18081
Email: autoevposg_nal@unal.edu.co