

# MANUAL DE USUARIO

FORMATOS PARA LA RECOLECCION DE LA INFORMACION



UNIVERSIDAD NACIONAL DE COLOMBIA  
VICERRECTORÍA ACADÉMICA  
DIRECCIÓN NACIONAL DE PROGRAMAS DE POSGRADO

un|POSGRADOS

un|AUTOEVALUACIÓN  
POSGRADOS

# MANUAL DE USUARIO

FORMATOS PARA LA RECOLECCION DE LA INFORMACION

UNIVERSIDAD NACIONAL DE COLOMBIA

DIRECCION NACIONAL DE PROGRAMAS DE POSGRADO

BOGOTA D. C., JULIO 07 DEL 2011

# TABLA DE CONTENIDO

## A.

### INTRODUCCION

## B.

### RECOLECCIÓN DE INFORMACIÓN A TRAVÉS DE FORMATOS VÍA WEB

- a. FORMATO ESTUDIANTES
- b. FORMATO GENERAL PROGRAMA
- c. FORMATO GRUPOS DE INVESTIGACIÓN
- d. FORMATO PROFESORES
- e. FORMATO EGRESADOS
- f. FORMATO ADMITIDOS
- g. FORMATO DOCUMENTALES

## C.

### ASPECTOS GENERALES DE LOS FORMATOS

## D.

### DETALLES GENERALES PARA INGRESAR LA INFORMACION EN LOS FORMATOS DE RECOLECCION

## E.

### VISTA GENERAL DE LOS FORMATOS

## A. INTRODUCCION

La Dirección Nacional de Programas de Posgrado, DNPP, de la Universidad Nacional de Colombia, ha diseñado un módulo para la recolección de información a través de formatos web para apoyar el proceso de autoevaluación 2010 – 2012. Los formatos corresponden a cada uno de los factores que constituyen un programa de posgrado, tales como: Estudiantes, Información General del Programa, Grupos De Investigación, Docentes, Egresados, Admitidos, y Documentales.

Los formatos para la recolección de la información describen la manera como los programas deberán organizar y diligenciar la información solicitada para el cálculo de uno o varios indicadores. Esta información resulta muy importante debido a que cada programa contiene información específica, información difícil de encontrar en las bases de datos oficiales de la universidad, que permita construir un proceso de mejoramiento del programa (evaluación continua y acreditación).

Los formatos se pueden consultar en la página web oficial de autoevaluación de la Universidad Nacional de Colombia <http://www.autoevaluación.unal.edu.co>. Donde a través de esta página se dispone a la comunidad académica toda la documentación relacionada con el proceso de autoevaluación incluida la guía de autoevaluación, las encuestas, el catálogo de indicadores y videos tutoriales para el manejo de la información, entre otros aspectos.

La página web de autoevaluación se puede consultar haciendo uso de la misma cuenta de usuario y contraseña que otorga la Universidad. Sin embargo, existen usuarios con rol de Coordinador de Sede, Coordinador de Facultad, Coordinador de cada Programa y estudiantes auxiliares, donde podrán realizar un seguimiento general del proceso, y diligenciar los formatos web. La DNPP ha asignado una cuenta de usuario y contraseña diferente para las personas responsables y autorizadas del proceso de autoevaluación.

Para obtener mayor información al respecto, por favor comunicarse con la DNPP:

Dirección Nacional de Programas de Posgrado  
Ciudad Universitaria, Edificio Uriel Gutiérrez, Of. 505  
Bogotá D.C, Colombia  
Teléfono: 316 5000 ext. 18075 o 18081  
Email: [dirposgrado\\_nal@unal.edu.co](mailto:dirposgrado_nal@unal.edu.co), [autoevposg\\_nal@unal.edu.co](mailto:autoevposg_nal@unal.edu.co)

## **B.**

### **RECOLECCIÓN DE INFORMACIÓN A TRAVÉS DE FORMATOS VÍA WEB**

La Dirección Nacional de Programa de Posgrados diseñó treinta y dos formatos para organizar y recolectar la información que cada programa curricular de posgrado debe analizar durante su proceso de autoevaluación. Esta información se relaciona con uno o varios indicadores de tipo documental o estadístico que se requiere para llevar a cabo el proceso de autoevaluación 2010 -2012.

El módulo de recolección de información hace parte de un sistema de información que apoya y permite realizar un seguimiento a la calidad de los programa de posgrado proyecto de autoevaluación de la Dirección Nacional de Programas de Posgrados.

En este documento se presenta los formatos agrupados en siete categorías, como se listan a continuación:

1. FORMATO ESTUDIANTES
2. FORMATO GENERAL PROGRAMA
3. FORMATO GRUPOS DE INVESTIGACIÓN
4. FORMATO PROFESORES
5. FORMATO EGRESADOS
6. FORMATO ADMITIDOS
7. FORMATO DOCUMENTALES

A continuación se presenta una descripción general de la información solicitada por parte de cada uno de los formatos.

## a. FORMATO ESTUDIANTES

NOMBRE ESPECÍFICO DEL FORMATO	DESCRIPCIÓN GENERAL
Formato Actividades	Para recolectar información de estudiantes que asisten a congresos y a otros eventos académicos o de creación artística nacionales e internacionales, que presenten trabajos de investigación o de creación artística a nombre de la Universidad Nacional de Colombia.
Formato Grupos de Investigación y Publicaciones	Si el estudiante se encuentra vinculado en algún grupo de investigación o de creación artística, red de investigación o comunidad científicas, el formato de grupos de investigación será el correspondiente para almacenar esta información. Además se contemplan las distintas publicaciones, patentes, productos tecnológicos, obras musicales o artísticas, u otro tipo de productos como resultado de las actividades académicas realizadas.
Formato Becas	En este formato se describirán las becas obtenidas por estudiantes.
Formato Pasantías	Los estudiantes del programa de posgrado que han realizado pasantías en grupos o entidades nacionales e internacionales, junto con los apoyos financieros si se dieron, el formato pasantías de estudiantes es el formato para recoger esta información.
Formato Homologaciones	Este formato recolecta la información de las asignaturas homologadas o convalidadas por la Universidad Nacional perteneciente a programas de instituciones internacionales.
Formato Tesis	En este formato recopila la información de las tesis o trabajos finales realizados por los estudiantes, donde contiene información básica de los directores, co-directores, jurados, también información de los proyectos donde se desarrollan estos trabajos, si la tesis tiene algún tipo de apoyo financiero, y por ultimo información de las distinciones o premios otorgados por el trabajo académico.

## b. FORMATO GENERAL PROGRAMA

NOMBRE ESPECIFICO DEL FORMATO	DESCRIPCIÓN GENERAL
Formato Eventos del Programa	Los seminarios y cursos de carácter nacional o internacional ofrecidos en el programa de posgrado se almacenaran en este formato.
Formato Convenios	Para tener en cuenta los convenios activos con entidades nacionales y extranjeras de intercambio de estudiantes y profesores en los cuales participa el programa, se tiene a disposición el formato convenios.
Formato Articulación	Un número programas de pregrado o posgrado de la universidad nacional de Colombia u otras entidades nacionales o internacionales se articulan con los objetivos, contenidos, actividades, líneas de investigación o de creación artística, entre otros, del programa que se evalúa. El formato Articulación permite captar este convenio de forma general.

### c. FORMATO GRUPOS DE INVESTIGACIÓN

NOMBRE ESPECIFICO DEL FORMATO	DESCRIPCIÓN GENERAL
Formato Grupo de Investigación	Este formato registra los grupos de investigación, discriminados por clasificación Colciencias, o de creación artística relacionados con el programa y sus líneas.
Formato Proyectos	Los proyectos de investigación o de creación artística del programa conjuntos con universidades o centros de investigación extranjeros se registran en el Formato de Proyectos de Grupos de Investigación.



#### d. FORMATO PROFESORES

NOMBRE ESPECIFICO DEL FORMATO	DESCRIPCIÓN GENERAL
Formato de información de Profesores	En este formato se solicita información básica del docente, si el docente presentó un examen o certificado acerca del nivel de dominio mínimo de una lengua extranjera, también se tendrán en cuenta los profesores visitantes de otras sedes de la Universidad u otros Institutos académicos.
Formato Comités Editoriales	El formato comités editoriales almacenara la participación de profesores del departamento o unidad académica básica en comités editoriales de revistas nacionales o internacionales.
Formato Actividades	La información correspondiente a las actividades académicas nacionales e internacionales al año al que ha asistido profesores del programa, se tendrá en cuenta en el formato actividades académicas de los profesores.
Formato Un_Visitantes	Este formato obtendrá información de los profesores del programa que se han desempeñado como profesores visitantes en universidades del exterior.

### e. FORMATO EGRESADOS

NOMBRE ESPECIFICO DEL FORMATO	DESCRIPCIÓN GENERAL
Formato Distinciones	Este formulario solicitara información acerca de los distintos reconocimientos o distinciones a su desempeño profesional, creativo, científico y administrativo.
Formato Publicaciones	En este formato se podrá almacenar datos de los documentos publicados por los egresados.
Formato Comités Editoriales y Proyectos de Extensión	Este formato plasmara las distintas participaciones de los egresados en comités editoriales de revistas nacionales o internacionales y en proyectos de extensión.

**e. FORMATO ADMITIDOS**

NOMBRE ESPECIFICO DEL FORMATO	DESCRIPCIÓN GENERAL
Formato Admitidos	En este formato se solicita información básica del admitido, si el admitido presentó un examen o certificado acerca del nivel de dominio mínimo de una lengua extranjera, los créditos educativos o becas para cursar el programa de posgrado, y por ultimo una lista de títulos universitarios adscritos al admitido.
Formato de Experiencia Investigativa	En este formato se pregunta información sobre la experiencia investigativa de un admitido, es decir que productos de experiencia investigativa o de creación artística tiene el admitido al momento de su ingreso.

## f. FORMATO DOCUMENTALES

NOMBRE ESPECIFICO DEL FORMATO	DESCRIPCIÓN GENERAL
Formato Documentales	Los auxiliares y el coordinador de autoevaluación recopilarán y actualizarán la información del programa respondiendo a indicadores de tipo documental. Los documentos se relacionan con los indicadores, características y factores, cada uno de ellas se pueden consultar en la página web del proyecto.

## C. ASPECTOS GENERALES DE LOS FORMATOS

Para ingresar al proyecto se realiza por medio de la Página web:

<http://www.autoevaluacion.unal.edu.co/>

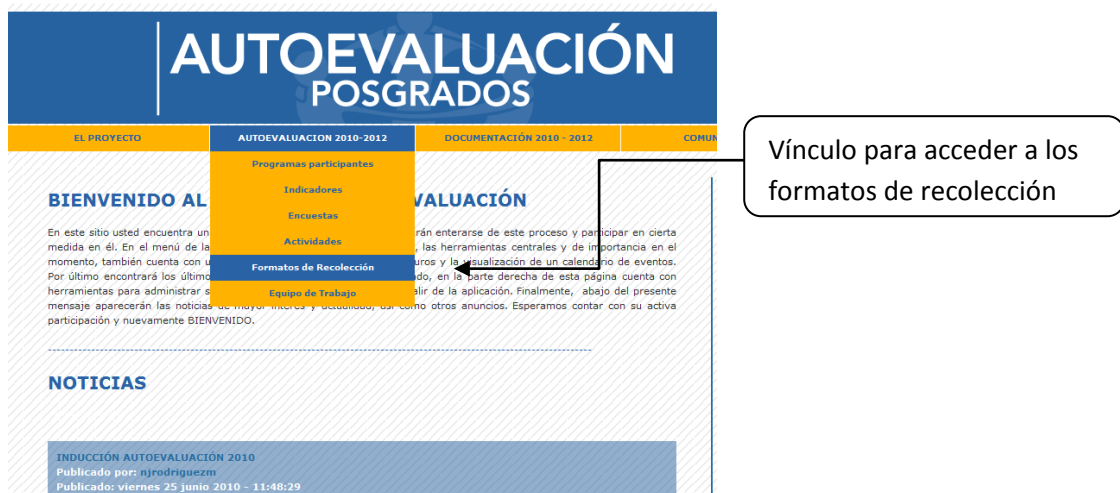
Para acceder al sistema se requiere de iniciar sesión en la aplicación con el usuario y contraseña que provee la Universidad Nacional.

The screenshot shows the homepage of the 'AUTOEVALUACIÓN POSGRADOS' system. At the top is a blue header with the title 'AUTOEVALUACIÓN POSGRADOS' and a navigation bar with four yellow buttons: 'EL PROYECTO', 'AUTOEVALUACION 2010-2012', 'DOCUMENTACIÓN 2010 - 2012', and 'COMUNICACIÓN'. The main content area has a light gray background with a diagonal line pattern. It features a 'BIENVENIDO AL PROCESO DE AUTOEVALUACIÓN' section with a welcome message and a 'NOTICIAS' section below it. On the right side, there is a login box titled 'Bienvenido' with fields for 'Usuario:' and 'Contraseña:', an 'Entrar' button, and a 'Recordarme' checkbox. A green box highlights the login area.

Para los usuarios del sistema de información delegados para recolectar la información correspondiente a uno o varios programas de posgrado, se dispondrá de una nueva cuenta de usuario.

The screenshot shows the login form for the 'AUTOEVALUACIÓN POSGRADOS' system. At the top is a blue header with the 'un' logo and the title 'AUTOEVALUACIÓN POSGRADOS'. To the right of the title is a red button that says 'SISTEMA PARA EL SEGUIMIENTO DE LA CALIDAD ACADÉMICA'. Below the header is a yellow box with the text 'INGRESE SUS CREDENCIALES PARA ACCEDER AL SISTEMA DE AUTOEVALUACION'. Below this is a login form with two rows: 'Nombre de Usuario' and 'Contraseña'. Each row has a white input field and a blue button. Below the login form is a 'Continuar' button.

Cada usuario con un nivel superior de acceso permitido tendrá la posibilidad de realizar consultas al proceso de evaluación y por supuesto acceder a los formatos de recolección.



Se listarán los programas de posgrado asociados al usuario, y así poder llegar a los formatos de recolección:

A continuación se desplegará el siguiente Menú:

**un** | **AUTOEVALUACIÓN**  
POSGRADOS

SISTEMA PARA EL SEGUIMIENTO DE LA CALIDAD ACADÉMICA

BIENVENIDO AL SISTEMA DE AUTOEVALUACION DE PROGRAMAS DE POSGRADO.

NOMBRE: 01, Auxiliar \*\*\* ROL ASIGNADO: Auxiliar

PROGRAMA: CIENCIAS - MATEMATICAS - MAESTRIA \*\*\* FECHA DE SU ULTIMO REGISTRO: 07/07/2011 -- 12:17:52

[Logout](#)

SELECCIONE EL FORMATO CON EL QUE DESEA TRABAJAR.

(Este se abrira en una ventana nueva)

- FORMATOS - ADMITIDOS
- FORMATOS - EGRESADOS
- FORMATOS - ESTUDIANTES
- FORMATOS - GENERALES
- FORMATOS - INVESTIGACIÓN
- FORMATOS - PROFESORES
- FORMATOS - DOCUMENTALES

Después de desplegar el menú para acceder a los formatos, cada vínculo mostrará una ventana emergente correspondiente a la información solicitada. En la ventana emergente se listaran todos los registros realizados de acuerdo al formato seleccionado. Dentro de este listado existen las opciones de editar el registro y borrarlo.

**un** | **AUTOEVALUACIÓN**  
POSGRADOS

SISTEMA PARA EL SEGUIMIENTO DE LA CALIDAD ACADÉMICA

**ADMITIDOS**

[Nuevo Formato](#)

ID ADMITIDO	Nombre	Fecha	Editar	Eliminar
71381846	FELIPE ANDRES PEREZ VALENCIA	27-05-2011 14:45:49	<a href="#">Editar</a>	<a href="#">Eliminar</a>

Pa un nuevo registro dar click en nuevo formato para ingresar información correspondiente al programa.

Para guardar los registros se realiza de dos formas:

1. Botón “Guardar y Salir”: Significa que el usuario del sistema desea abandonar la aplicación y guardar el último registro de admitidos por el momento.
2. Botón de “Continuar”: Significa que el usuario desea añadir otro registro del admitido bajo el mismo formato, es decir guarda el registro y la aplicación queda disponible para añadir uno nuevo.

[Guardar y Salir](#) [Continuar](#) [Limpiar Formulario](#)

Un formato con una estructura en particular es el Formato DOCUMENTALES, donde corresponde a los indicadores de tipo documental, concerniente a documentos de varios tipos de archivos (Excel, PDF, JPEG, etc.), tales como ACTAS, ACUERDOS, CIRCULAR, DECRETO, INFORME, LEY COMUNICADO RESOLUCION, PAGINA WEB, OTRO.

En primer lugar se debe seleccionar el factor al que se quiere asociar el documento, para luego desplegar las características y los indicadores correspondientes al factor seleccionado. Se elije el tipo de Documento, el año de expedición, dependencia quien expide el documento. Si el documento se encuentra en la base de datos simplemente se continúa completando los campos de carácter del documento (Principal o Asociado) y el contenido específico que responde al indicador. Sin embargo al no tener el documento que se desea asociar, se especifica el nombre del documento, el vínculo (origen) del documento, y se adjunta el archivo correspondiente.

**un** AUTOEVALUACIÓN  
POSGRADOS
SISTEMA PARA EL SEGUIMIENTO DE LA CALIDAD ACADÉMICA

FORMATO DOCUMENTALES	
Factor	<div style="border: 1px solid #ccc; height: 20px; width: 100%;"></div>
Característica	<div style="border: 1px solid #ccc; height: 20px; width: 100%;"></div>
Indicador	<div style="border: 1px solid #ccc; height: 40px; width: 100%;"></div>
Tipo de Documento	<div style="display: flex; align-items: center;"> <div style="border: 1px solid #ccc; padding: 2px 5px; margin-right: 5px;">ACTA</div> <div style="border: 1px solid #ccc; padding: 2px 5px; margin-right: 5px;">1966</div> </div>
Dependencia que Expide el Documento	<div style="display: flex; align-items: center;"> <div style="border: 1px solid #ccc; padding: 2px 5px; margin-right: 5px;">CONSEJO SUPERIOR UNIVERSITARIO</div> <div style="border: 1px solid #ccc; flex-grow: 1; min-height: 20px;"></div> </div>
Fecha Expedición del Documento	<div style="display: flex; align-items: center;"> <div style="border: 1px solid #ccc; padding: 2px 5px; margin-right: 5px;">2010-02-23</div> <div style="border: 1px solid #ccc; padding: 2px 5px; margin-left: 5px;">...</div> </div>
Nombre de Documento	<div style="display: flex; align-items: center;"> <div style="border: 1px solid #ccc; padding: 2px 5px; margin-right: 5px;">OTRO</div> <div style="border: 1px solid #ccc; flex-grow: 1; min-height: 20px;"></div> </div>
Origen del Documento (Link)	<div style="border: 1px solid #ccc; height: 20px; width: 100%;"></div>
Adjuntar Archivo	<div style="display: flex; align-items: center;"> <div style="border: 1px solid #ccc; padding: 2px 5px; margin-right: 5px;"></div> <div style="border: 1px solid #ccc; padding: 2px 5px; margin-left: 5px;">Examinar...</div> </div>
Carácter del Documento	<div style="border: 1px solid #ccc; height: 20px; width: 100%;"></div>
Contenido Específico que Responde al Indicador	<div style="border: 1px solid #ccc; height: 40px; width: 100%;"></div>
Observaciones	<div style="border: 1px solid #ccc; height: 40px; width: 100%;"></div>

Guardary Salir

Continuar

Limpiar Formulario



## D. DETALLES GENERALES PARA INGRESAR LA INFORMACION EN LOS FORMATOS DE RECOLECCION

A través de mensajes informativos en cada campo se anunciarán distintos tipos de datos requeridos por los formatos. Estos mensajes muestran al usuario como debe ser la información para ser ingresada al sistema.

A continuación se muestran las observaciones y distintos tipos de datos a tener en cuenta para abordar la información en los formularios:

- Los formatos se componen de un formulario con campos requeridos (obligatorios) y opcionales.

**AUTOEVALUACIÓN**  
 POSGRADOS

SISTEMA PARA EL SEGUIMIENTO DE LA CALIDAD ACADÉMICA

**PROFESORES DEL PROGRAMA QUE SE HAN DESEMPEÑADO COMO PROFESORES VISITANTES EN UNIVERSIDADES DEL EXTERIOR.**

Documento de Identificación del Profesor	<input style="width: 90%;" type="text"/> <div style="position: absolute; top: 0; right: 0; background-color: red; color: white; padding: 2px 5px; font-size: 0.8em;">         * Debes llenar este campo          * No se permiten caracteres especiales       </div>
Institución Visitada	<input style="width: 90%;" type="text"/> <div style="position: absolute; top: 0; right: 0; background-color: red; color: white; padding: 2px 5px; font-size: 0.8em;">         * Debes llenar este campo          * Solo letras       </div>
País Institución Visitada	<input style="width: 90%;" type="text"/>
Actividad Desempeñada	<input style="width: 90%;" type="text" value="Conferencista"/> <div style="position: absolute; top: 0; right: 0; background-color: red; color: white; padding: 2px 5px; font-size: 0.8em;">         * Debes llenar este campo       </div>
Fecha Inicial de Actividades	<input style="width: 90%;" type="text"/> <div style="position: absolute; top: 0; right: 0; background-color: red; color: white; padding: 2px 5px; font-size: 0.8em;">         * Debes llenar este campo       </div>
Fecha Final de Actividades	<input style="width: 90%;" type="text"/> <div style="position: absolute; top: 0; right: 0; background-color: red; color: white; padding: 2px 5px; font-size: 0.8em;">         * Debes llenar este campo          * Solo letras       </div>
Título de Actividad	<input style="width: 90%;" type="text"/>

- Respuestas Binarias:

NACIONAL ☐ INTERNACIONAL ☐

SI ☐ NO ☐

INTERNO ☐ EXTERNO ☐

- Respuesta estandarizada: Se requiere una respuesta en particular, de una serie de opciones predeterminadas

<b>Suficiencia Idioma Extranjero</b>	Examen o Certificado de Conocimientos del Idioma
<b>Idioma</b>	Examen o Certificado de Conocimientos del Idioma
<b>Es Profesor Visitante</b>	Estudios Superiores Desarrollados en el Exterior (diferentes al español)
	Certificado de Trabajo en un Pais de Habla Diferente al Español
	No Aplica


- Periodos Semestrales: para cuando se requiera información de fechas no tan exactas (por ejemplo: Periodo Semestral de publicación)

<b>Periodo de Participación</b>	2000	I
<b>Tipo de Publicación</b>	2000	
<b>Descripción del Comité</b>	2001	
<b>Observaciones</b>	2002	
	2003	
	2004	
	2005	
	2006	
	2007	
	2008	
	2009	
	2010	

## E. VISTA GENERAL DE LOS FORMATOS

### FORMATO DOCUMENTALES

DOCUMENTALES :: DOCUMENTALES :: AUTOEVALUACIÓN UNAL

 **AUTOEVALUACIÓN**  
POSGRADOS

SISTEMA PARA EL SEGUIMIENTO DE LA CALIDAD ACADÉMICA

**FORMATO DOCUMENTALES**

Factor	Factor:
Característica	Característica: ▼
Indicador	Indicador: ▼
Documentos Asociados	Documento: ▼
Descripción General del Documento	
Contenido Específico que Responde al Indicador	
Contenido Adicional que Responde al Indicador	
Observaciones	

Guardar y Salir | Continuar | Limpiar Formulario

1 of 1

## FORMATO ADMITIDOS - ADMITIDOS


ADMITIDOS :: ADMITIDOS :: AUTOEVALUACIÓN UNAL

un AUTOEVALUACIÓN POSGRADOS		SISTEMA PARA EL SEGUIMIENTO DE LA CALIDAD ACADÉMICA		
<b>ADMITIDOS</b>				
Identificación	<input type="text"/>			
Nombres	<input type="text"/>			
Primer Apellido	<input type="text"/>			
Segundo Apellido	<input type="text"/>			
Semestre de Admisión	1966	1		
Tipo de Examen Autorizado o Homologado de Idioma Extranjero	Pruebas Reconocidas Internacionalmente			
Examen o Certificado Autorizado de Idioma Extranjero	Examen De La Dirección Nacional De Admisiones			
Puntaje Máximo Aprobatorio de Idioma Extranjero	<input type="text"/>			
Puntaje Obtenido en Idioma Extranjero	<input type="text"/>			
<b>FINANCIACIÓN</b>				
Tipo de Financiación	Beca			
Carácter de la Beca	<input checked="" type="radio"/> Permanente <input type="radio"/> Eventual			
Institución que Otorga Beca	<input type="text"/>			
Tipo de Beca	Estudiantes Sobresalientes De Posgrado			
<b>TÍTULOS PROFESIONALES Y DE POSGRADO</b>				
Títulos Universitarios	Nivel Educativo	Título	Universidad	País Universidad
	Pregrado	<input type="text"/>	<input type="text"/>	<input type="text"/>
Observaciones	<input type="text"/>			
<input type="button" value="Guardar y Salir"/> <input type="button" value="Continuar"/> <input type="button" value="Limpiar Formulario"/>				

1 of 1

## FORMATO ADMITIDOS EXPERIENCIA INVESTIGATIVA

ADMITIDOS :: EXPERIENCIA INVESTIGATIVA :: AUTOEVALUACIÓN UNAL


 **AUTOEVALUACIÓN**  
POSGRADOS

SISTEMA PARA EL SEGUIMIENTO DE LA CALIDAD ACADÉMICA

### INFORMACIÓN SOBRE LA EXPERIENCIA INVESTIGATIVA DE LOS ADMITIDOS

Identificación	<input type="text"/>
Nombre	<input type="text"/>
Primer Apellido	<input type="text"/>
Segundo Apellido	<input type="text"/>
Semestre de Admisión	1966 ▾   I ▾
Tipo de Producto	Artículos ▾
Título del Producto	<input type="text"/>
ISBN/ISSN	<input type="text"/>
Publicado en	<input type="text"/>
Año de Publicación	1966 ▾
Ciudad	<input type="text"/>
Nombre del Evento/Libro /Revista/Capítulo de Libro/Proyecto/Catálogo	<input type="text"/>
Fecha del Evento	1966 ▾
Observaciones	<input type="text"/>

Guardar y Salir | Continuar | Limpiar Formulario |



1 of 1

## FORMATO EGRESADOS COMITÉS EDITORIALES

EGRESADOS :: COMITES EDITORIALES :: AUTOEVALUACIÓN UNAL


**AUTOEVALUACIÓN**  
 POSGRADOS

SISTEMA PARA EL SEGUIMIENTO DE LA CALIDAD ACADÉMICA

### PARTICIPACIÓN EN COMITÉS O PROYECTOS DE EXTENSIÓN

Documento	<input type="text"/>
Nombre	<input type="text"/>
Nombre de la Publicación o del Proyecto	<input type="text"/>
Semestre de Participación	<input type="checkbox"/> 2004 - I <input type="checkbox"/> 2004 II <input type="checkbox"/> 2005 - I <input type="checkbox"/> 2005 II <input type="checkbox"/> 2006 - I <input type="checkbox"/> 2006 II <input type="checkbox"/> 2007 - I <input type="checkbox"/> 2007 II <input type="checkbox"/> 2008 - I <input type="checkbox"/> 2008 II <input type="checkbox"/> 2009 - I <input type="checkbox"/> 2009 II <input type="checkbox"/> 2010 - I <input type="checkbox"/> 2010 II <input type="checkbox"/> 2011 - I <input type="checkbox"/> 2011 II
Participación en	Comite Editorial ▼
Carácter de la Publicación o del Proyecto	NACIONAL <input type="radio"/> INTERNACIONAL <input type="radio"/>
Observaciones	<input type="text"/>

Guardar y Salir | Continuar | Limpiar Formulario |



1 of 1

## FORMATO EGRESADOS DISTINCIONES

EGRESADOS :: DISTINCIONES :: AUTOEVALUACIÓN UNAL

 **AUTOEVALUACIÓN**  
POSGRADOS

SISTEMA PARA EL SEGUIMIENTO DE LA CALIDAD ACADÉMICA

### PREMIOS O DISTINCIONES

Documento	<input type="text"/>
Nombre	<input type="text"/>
Fecha de Graduación	<input type="text"/>
Tipo de Premio / Distinción	Selecciona una opción ▼
Nombre del Premio / Distinción	<input type="text"/>
Institución que Otorga la Distinción	<input type="text"/>
Carácter de la Institución	<input checked="" type="radio"/> NACIONAL <input type="radio"/> INTERNACIONAL
Fecha de Reconocimiento	1966 ▼
Observaciones	<input type="text"/>

Guardar y Salir | Continuar | Limpiar Formulario |



1 of 1

## FORMATO EGRESADOS PROYECTOS DE EXTENSION

EGRESADOS :: COMITES EDITORIALES :: AUTOEVALUACIÓN UNAL


**AUTOEVALUACIÓN**  
 POSGRADOS

SISTEMA PARA EL SEGUIMIENTO DE LA CALIDAD ACADÉMICA

### PARTICIPACIÓN EN COMITÉS O PROYECTOS DE EXTENSIÓN

Documento	<input type="text"/>
Nombre	<input type="text"/>
Nombre de la Publicación o del Proyecto	<input type="text"/>
Semestre de Participación	<input type="checkbox"/> 2004 - I <input type="checkbox"/> 2004 II <input type="checkbox"/> 2005 - I <input type="checkbox"/> 2005 II <input type="checkbox"/> 2006 - I <input type="checkbox"/> 2006 II <input type="checkbox"/> 2007 - I <input type="checkbox"/> 2007 II <input type="checkbox"/> 2008 - I <input type="checkbox"/> 2008 II <input type="checkbox"/> 2009 - I <input type="checkbox"/> 2009 II <input type="checkbox"/> 2010 - I <input type="checkbox"/> 2010 II <input type="checkbox"/> 2011 - I <input type="checkbox"/> 2011 II
Participación en	Comite Editorial ▼
Carácter de la Publicación o del Proyecto	NACIONAL <input type="radio"/> INTERNACIONAL <input type="radio"/>
Observaciones	<input type="text"/>

[Guardar y Salir](#) | [Continuar](#) | [Limpiar Formulario](#)

1 of 1



## FORMATO EGRESADO PUBLICACIONES

EGRESADOS :: PUBLICACIONES :: AUTOEVALUACIÓN UNAL

 **AUTOEVALUACIÓN**  
POSGRADOS

SISTEMA PARA EL SEGUIMIENTO DE LA CALIDAD ACADÉMICA

**PUBLICACIONES DE LOS EGRESADOS**


Documento	<input type="text"/>
Nombre	<input type="text"/>
Fecha de Graduación	<input type="text"/>
Tipo de Publicación	Artículos ▼
Título de la Publicación	<input type="text"/>
ISSN / ISBN	<input type="text"/>
Publicado en	<input type="text"/>
Fecha de Publicación	1966 ▼
Observaciones	<input type="text"/>

[Guardar y Salir](#) | [Continuar](#) | [Limpiar Formulario](#)

1 of 1

## FORMATO ESTUDIANTES ACTIVIDADES

ESTUDIANTES :: ACTIVIDADES :: AUTOEVALUACIÓN UNAL

 **AUTOEVALUACIÓN**  
POSGRADOS

SISTEMA PARA EL SEGUIMIENTO DE LA CALIDAD ACADÉMICA


### PARTICIPACIÓN DE ESTUDIANTES EN ACTIVIDADES ACADÉMICAS O DE CREACIÓN ARTÍSTICA

Identificación	<input type="text"/>		
Nombres	<input type="text"/>		
Primer Apellido	<input type="text"/>		
Segundo Apellido	<input type="text"/>		
Apertura historia académica	1966 ▾	<input type="text"/>	
Fecha de Graduación	1966 ▾	<input type="text"/>	
Semestre en el que Asiste al Evento	1966 ▾	I ▾	<input type="text"/>
Tipo de Evento	Congresos ▾		
Nombre del Evento	<input type="text"/>		
Carácter del Evento	NACIONAL <input checked="" type="radio"/> INTERNACIONAL <input type="radio"/>		
Fecha de Realización	1966 ▾	<input type="text"/>	
Calidad en que Asiste	Expositor ▾		
Observaciones	<input type="text"/>		

Guardar y Salir | Continuar | Limpiar Formulario |

## FORMATO ESTUDIANTES HOMOLOGACIONES

ESTUDIANTES :: ASIGNATURAS HOMOLOGADAS :: AUTOEVALUACIÓN UNAL

 **AUTOEVALUACIÓN**  
POSGRADOS

SISTEMA PARA EL SEGUIMIENTO DE LA CALIDAD ACADÉMICA


### ASIGNATURAS HOMOLOGADAS O CONVALIDADAS

Identificación	<input type="text"/>
Nombres	<input type="text"/>
Primer Apellido	<input type="text"/>
Segundo Apellido	<input type="text"/>
Apertura historia académica	1966 ▾
Fecha de Graduación	1966 ▾
Semestre Homologación	▾
Código Asignatura Homologada	▾
Nombre Asignatura Homologada	<input type="text"/>
Carácter de Institución Anfitriona	<input checked="" type="radio"/> NACIONAL <input type="radio"/> INTERNACIONAL
Universidad o Institución donde cursó la Asignatura	<input type="text"/>
País donde cursó la Asignatura	<input type="text"/>
Observaciones	<input type="text"/>

Guardar y Salir | Continuar | Limpiar Formulario |

## FORMATO ESTUDIANTES BECAS

ESTUDIANTES :: BECAS :: AUTOEVALUACIÓN UNAL


**AUTOEVALUACIÓN**  
 POSGRADOS
 SISTEMA PARA EL SEGUIMIENTO DE LA CALIDAD ACADÉMICA

### BECAS OBTENIDAS POR ESTUDIANTES


Identificación	<input type="text"/>
Nombres	<input type="text"/>
Primer Apellido	<input type="text"/>
Segundo Apellido	<input type="text"/>
Apertura historia académica	1966 ▼
Fecha de Graduación	1966 ▼
Semestres en el que Recibió la Beca	<input type="checkbox"/> 2004 - I <input type="checkbox"/> 2004 II <input type="checkbox"/> 2005 - I <input type="checkbox"/> 2005 II <input type="checkbox"/> 2006 - I <input type="checkbox"/> 2006 II <input type="checkbox"/> 2007 - I <input type="checkbox"/> 2007 II <input type="checkbox"/> 2008 - I <input type="checkbox"/> 2008 II <input type="checkbox"/> 2009 - I <input type="checkbox"/> 2009 II <input type="checkbox"/> 2010 - I <input type="checkbox"/> 2010 II <input type="checkbox"/> 2011 - I <input type="checkbox"/> 2011 II
Carácter de la Beca	INTERNA <input checked="" type="radio"/> EXTERNA <input type="radio"/>
Institución o Dependencia que Otorga Beca:	<input type="text" value="Universidad Nacional de Colombia"/>
Tipo de Beca:	Estudiante Sobresaliente de Posgrado ▼
Observaciones	<input type="text"/>

[Guardar y Salir](#) | 
 [Continuar](#) | 
 [Limpiar Formulario](#)

1 of 1


## FORMATO ESTUDIANTES GRUPOS DE INVESTIGACION

ESTUDIANTES :: GRUPOS DE INVESTIGACION :: AUTOEVALUACIÓN UNAL

 <b>AUTOEVALUACIÓN</b> POSGRADOS		SISTEMA PARA EL SEGUIMIENTO DE LA CALIDAD ACADÉMICA
<b>ESTUDIANTES VINCULADOS A GRUPOS DE INVESTIGACIÓN</b>		
Identificación	<input type="text"/>	
Nombres	<input type="text"/>	
Primer Apellido	<input type="text"/>	
Segundo Apellido	<input type="text"/>	
Apertura historia académica	1966 ▾	<input type="text"/>
Fecha de Graduación	1966 ▾	<input type="text"/>
Grupo de Investigación en el que está Vinculado	<input checked="" type="radio"/> SI <input type="radio"/> NO <input type="text"/>	
Categoría Grupo de Investigación	A1 ▾	<input type="text"/>
Pertenece a Red de Investigación	<input type="radio"/> SI <input checked="" type="radio"/> NO <input type="text"/>	
<b>PRODUCTOS ACADÉMICOS</b>		
Tipo de Producto	Artículos ▾	
Título del Producto	<input type="text"/>	
ISSN/ISSN	<input type="text"/>	
Área de Conocimiento	<input type="text"/>	
Idioma	<input type="text"/>	
Publicado en	<input type="text"/>	
Fecha Publicación	2010-12-01	...
Volumen	<input type="text"/>	
Número de Revista	<input type="text"/>	
Observaciones	<input type="text"/>	
<input type="button" value="Guardar y Salir"/> <input type="button" value="Continuar"/> <input type="button" value="Limpiar Formulario"/>		

## FORMATO ESTUDIANTES PASANTÍAS

ESTUDIANTES :: PASANTÍAS :: AUTOEVALUACIÓN UNAL


**AUTOEVALUACIÓN**  
 POSGRADOS
 SISTEMA PARA EL SEGUIMIENTO DE LA CALIDAD ACADÉMICA

### ESTUDIANTES QUE HAN REALIZADO PASANTÍAS

Identificación	<input type="text"/>
Nombres	<input type="text"/>
Primer Apellido	<input type="text"/>
Segundo Apellido	<input type="text"/>
Apertura historia académica	1966 ▾
Fecha de Graduación	1966 ▾
Semestre en que Realizó la Pasantía	<input type="checkbox"/> 2004 - I <input type="checkbox"/> 2004 II <input type="checkbox"/> 2005 - I <input type="checkbox"/> 2005 II <input type="checkbox"/> 2006 - I <input type="checkbox"/> 2006 II <input type="checkbox"/> 2007 - I <input type="checkbox"/> 2007 II <input type="checkbox"/> 2008 - I <input type="checkbox"/> 2008 II <input type="checkbox"/> 2009 - I <input type="checkbox"/> 2009 II <input type="checkbox"/> 2010 - I <input type="checkbox"/> 2010 II <input type="checkbox"/> 2011 - I <input type="checkbox"/> 2011 II
Carácter de Institución Anfitriona	NACIONAL <input checked="" type="radio"/> INTERNACIONAL <input type="radio"/>
Nombre de la Institución Anfitriona	<input type="text"/>
País Entidad o Institución Anfitriona	Colombia
Apoyo Económico	SI <input checked="" type="radio"/> NO <input type="radio"/>
Clase de Apoyo Económico	Interno ▾
Institución o Dependencia que Otorga el Apoyo	<input type="text"/>
Observaciones	<input type="text"/>

[Guardar y Salir](#) | 
 [Continuar](#) | 
 [Limpiar Formulario](#)

## FORMATO ESTUDIANTES TESIS

ESTUDIANTES :: TESIS :: AUTOEVALUACIÓN UNAL

un   AUTOEVALUACIÓN POSGRADOS		SISTEMA PARA EL SEGUIMIENTO DE LA CALIDAD ACADÉMICA	
TESIS O TRABAJOS FINALES			
Identificación	<input type="text"/>		
Nombre	<input type="text"/>		
Primer Apellido	<input type="text"/>		
Segundo Apellido	<input type="text"/>		
Apertura Historia académica	1966 ▾		
Fecha de Graduación	1966 ▾		
Semestre de Registro del Tesis	1966 ▾	I ▾	
Título Tesis o Trabajo Final	<input type="text"/>		
Afiliación Institucional director	INTERNO <input checked="" type="radio"/> EXTERNO <input type="radio"/>		
Documento Director	<input type="text"/>		
Nombre Director	<input type="text"/>		
Máximo Nivel de Formación Académica del Director	Especialidad ▾		
CoDirectores	Nombre <input type="text"/>	Clasificación Afiliación Institucional	Interna ▾ +
Jurados	Nombre <input type="text"/>	Clasificación Afiliación Institucional	Interna ▾
		Departamento al cual Perteneca	EL MISMO DEPARTAMENTO ▾ +
Tesis o Trabajo Final Vinculado en Proyectos de Investigación o de Creación Artística	SI <input checked="" type="radio"/> NO <input type="radio"/>		
Grupo de Investigación que pertenece el	<input type="text"/>		
Apoyo Económico	SI <input type="radio"/> NO <input checked="" type="radio"/>		
Clase de Apoyo Económico	INTERNO <input checked="" type="radio"/> EXTERNO <input type="radio"/>		
Institución que Otorga el Apoyo Económico	<input type="text" value="Universidad Nacional de Colombia"/>		
Premio o Distinción a la Tesis o Trabajos Finales	SI <input checked="" type="radio"/> NO <input type="radio"/>		
Nombre del Premio o Distinción	<input type="text"/>		
Cáncer de la Institución que Otorga el Premio o la Distinción	INTERNO <input checked="" type="radio"/> EXTERNO <input type="radio"/>		
Institución que Otorga el Premio o la Distinción	<input type="text"/>		
Observaciones	<input type="text"/>		

Guardar y Salir | Continuar | Limpiar Formulario

## FORMATOS GENERAL ADMINISTRATIVO

GENERAL :: ADMINISTRATIVOS :: AUTOEVALUACIÓN UNAL

 **AUTOEVALUACIÓN**  
POSGRADOS

SISTEMA PARA EL SEGUIMIENTO DE LA CALIDAD ACADÉMICA

**ADMINISTRATIVOS**

Documento	<input type="text"/>
Nombre	<input type="text"/>
Departamento o Unidad Básica Académica	<input type="text"/>
Tipo de Vinculación	Planta <input type="button" value="v"/>
Años en los que ha Estado Activo	<input type="checkbox"/> 2000 <input type="checkbox"/> 2001 <input type="checkbox"/> 2002 <input type="checkbox"/> 2003
	<input type="checkbox"/> 2004 <input type="checkbox"/> 2005 <input type="checkbox"/> 2006 <input type="checkbox"/> 2007
	<input type="checkbox"/> 2008 <input type="checkbox"/> 2009 <input type="checkbox"/> 2010 <input type="checkbox"/> 2011
Observaciones	<input type="text"/>

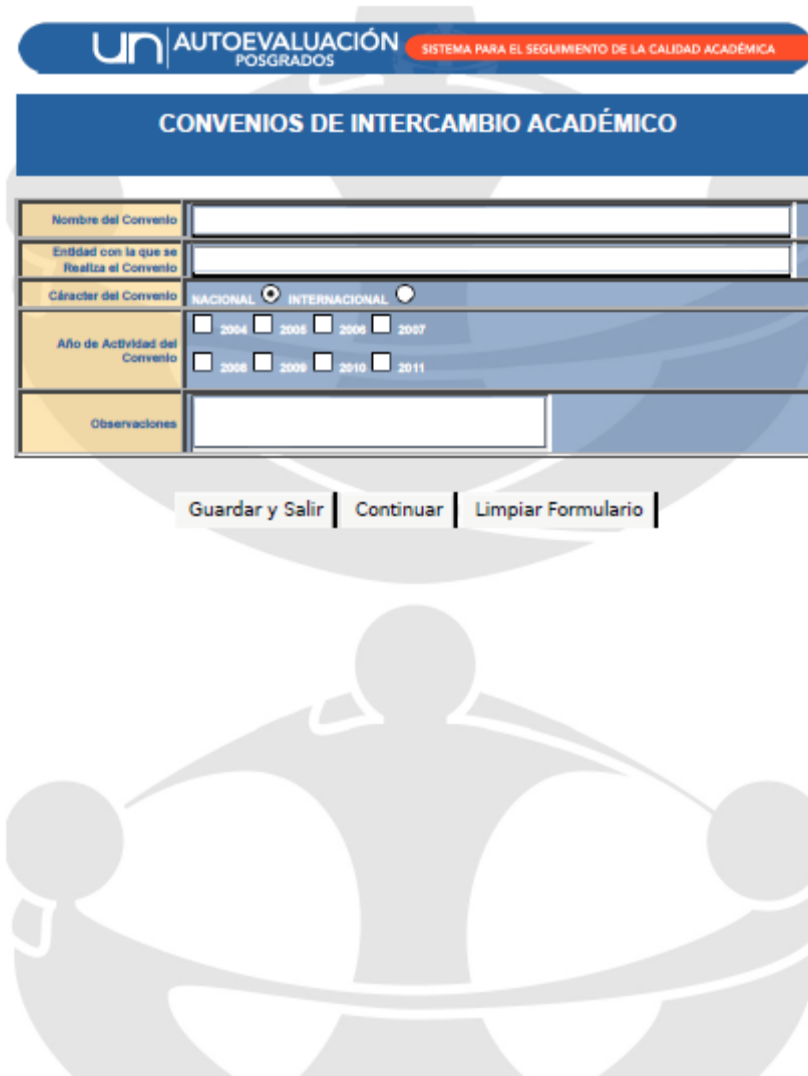
Guardar y Salir | Continuar | Limpiar Formulario |

1 of 1



## FORMATOS GENERAL CONVENIOS

GENERAL :: CONVENIOS :: AUTOEVALUACIÓN UNAL



**un** | **AUTOEVALUACIÓN**  
POSGRADOS | SISTEMA PARA EL SEGUIMIENTO DE LA CALIDAD ACADÉMICA

### CONVENIOS DE INTERCAMBIO ACADÉMICO


Nombre del Convenio	<input type="text"/>
Entidad con la que se Realiza el Convenio	<input type="text"/>
Carácter del Convenio	NACIONAL <input checked="" type="radio"/> INTERNACIONAL <input type="radio"/>
Año de Actividad del Convenio	<input type="checkbox"/> 2004 <input type="checkbox"/> 2005 <input type="checkbox"/> 2006 <input type="checkbox"/> 2007 <input type="checkbox"/> 2008 <input type="checkbox"/> 2009 <input type="checkbox"/> 2010 <input type="checkbox"/> 2011
Observaciones	<input type="text"/>

[Guardar y Salir](#) | [Continuar](#) | [Limpiar Formulario](#)

1 of 1

## FORMATOS GENERAL ESPACIO – RECURSO

GENERAL :: ESPACIO / RECURSO :: AUTOEVALUACIÓN UNAL


**AUTOEVALUACIÓN**  
 POSGRADOS

SISTEMA PARA EL SEGUIMIENTO DE LA CALIDAD ACADÉMICA

### RECURSOS Y ESPACIOS DISPONIBLES PARA ACTIVIDADES ACADÉMICAS

Tipo de Espacio Físico	Salón de Clase ▼	
Semestre en los que ha Estado Activo los Recursos	<input type="checkbox"/> 2004 <input type="checkbox"/> 2005 <input type="checkbox"/> 2006 <input type="checkbox"/> 2007	
	<input type="checkbox"/> 2008 <input type="checkbox"/> 2009 <input type="checkbox"/> 2010 <input type="checkbox"/> 2011	
Pertenencia del Espacio ¿- Cantidad	PROPIO <input checked="" type="radio"/> PRESTADO <input type="radio"/> <input type="text"/>	
Cantidad de Computadores	<input type="text"/>	
Cantidad de Software (Licencias)	<input type="text"/>	
Cantidad de Televisores	<input type="text"/>	
Cantidad de Video Beam	<input type="text"/>	
Cantidad de DVD	<input type="text"/>	
Cantidad de Otros equipos profesionales de audio / video	<input type="text"/>	
Cantidad de Impresoras	<input type="text"/>	
Cantidad de Scanner	<input type="text"/>	
Observaciones	<input type="text"/>	

Guardar y Salir | Continuar | Limpiar Formulario

1 of 1

## FORMATOS GENERAL EVENTOS PROGRAMA

GENERAL :: EVENTOS PROGRAMA :: AUTOEVALUACIÓN UNAL



**un** AUTOEVALUACIÓN  
POSGRADOS SISTEMA PARA EL SEGUIMIENTO DE LA CALIDAD ACADÉMICA

**EVENTOS ACADÉMICOS O DE CREACIÓN ARTÍSTICA OFRECIDOS POR EL PROGRAMA**

Año de Realización	1966 ▼
Tipo de Evento	Exposición Artística ▼
Nombre del Evento	
Carácter del Evento	NACIONAL <input checked="" type="radio"/> INTERNACIONAL <input type="radio"/>

Guardar y Salir | Continuar | Limpiar Formulario |

1 of 1

## FORMATOS INVESTIGACION GRUPOS

INVESTIGACIÓN :: GRUPOS :: AUTOEVALUACIÓN UNAL


 <b>AUTOEVALUACIÓN</b> POSGRADOS		SISTEMA PARA EL SEGUIMIENTO DE LA CALIDAD ACADÉMICA
<b>GRUPOS DE INVESTIGACIÓN O DE CREACIÓN ARTISTICA RELACIONADOS CON EL PROGRAMA</b>		
Años de Vigencia del Grupo	<input type="checkbox"/> 2004 <input type="checkbox"/> 2005 <input type="checkbox"/> 2006 <input type="checkbox"/> 2007 <input type="checkbox"/> 2008 <input type="checkbox"/> 2009 <input type="checkbox"/> 2010 <input type="checkbox"/> 2011	
Nombre de Grupo de Investigación o Creación Artística	<input type="text"/>	
Categoría Colciencias	Categoría A1 ▼	
El Grupo Participa en un Consorcio o Red de Investigación	SI <input type="radio"/> NO <input checked="" type="radio"/>	
Nombre del Consorcio / Red de Investigación	<input type="text"/>	
Carácter Consorcio / Red	NACIONAL <input checked="" type="radio"/> INTERNACIONAL <input type="radio"/>	
Observaciones	<input type="text"/>	
Guardar y Salir   Continuar   Limpiar Formulario		



1 of 1

## FORMATOS INVESTIGACION PROYECTOS

INVESTIGACIÓN :: PROYECTOS :: AUTOEVALUACIÓN UNAL


**AUTOEVALUACIÓN**  
 POSGRADOS

SISTEMA PARA EL SEGUIMIENTO DE LA CALIDAD ACADÉMICA

### PROYECTOS DE INVESTIGACIÓN O DE CREACIÓN ARTÍSTICA

Nombre del Grupo de Investigación	<input type="text"/>
Título del Proyecto	<input type="text"/>
Años de Vigencia del Proyecto	<input type="checkbox"/> 2004 <input type="checkbox"/> 2005 <input type="checkbox"/> 2006 <input type="checkbox"/> 2007 <input type="checkbox"/> 2008 <input type="checkbox"/> 2009 <input type="checkbox"/> 2010 <input type="checkbox"/> 2011
Participación de Otras Dependencias o Instituciones	SI <input type="radio"/> NO <input type="radio"/>
Dependencias o Instituciones con las que se ha Ejecutado el Proyecto	<input type="text"/>
País de la Institución	<input type="text"/>
Existen Productos de Innovación dentro del Proyecto de Investigación	SI <input type="radio"/> NO <input type="radio"/>
Nombre del Producto o Proceso de Innovación	<input type="text"/>
Tipo de la Innovación	Tecnológica <input type="text"/>
Años de Finalización del Producto	<input type="checkbox"/> 2004 <input type="checkbox"/> 2005 <input type="checkbox"/> 2006 <input type="checkbox"/> 2007 <input type="checkbox"/> 2008 <input type="checkbox"/> 2009 <input type="checkbox"/> 2010 <input type="checkbox"/> 2011
Observaciones	<input type="text"/>

Guardar y Salir | Continuar | Limpiar Formulario

1 of 1

## FORMATO PROFESORES ACTIVIDADES

PROFESORES :: ACTIVIDADES :: AUTOEVALUACIÓN UNAL

 **AUTOEVALUACIÓN**  
POSGRADOS

SISTEMA PARA EL SEGUIMIENTO DE LA CALIDAD ACADÉMICA

**PARTICIPACION DE PROFESORES EN EVENTOS ACADÉMICOS O DE CREACION ARTISTICA**

Documento de Identificación del Profesor	<input type="text"/>
Nombre	<input type="text"/>
Tipo de Actividad	<input type="text"/>
Carácter de la Actividad	<input checked="" type="radio"/> NACIONAL <input type="radio"/> INTERNACIONAL
Nombre de la Actividad	<input type="text"/>
Año de Realización	1966 <input type="text"/>
Ciudad en que Asiste	<input type="text"/>
Título del Trabajo Presentado	<input type="text"/>
Apoyo económico	<input checked="" type="radio"/> SI <input type="radio"/> NO
Clase de Apoyo Económico	<input type="radio"/> INTERNO <input checked="" type="radio"/> EXTERNO
Observaciones	<input type="text"/>

Guardar y Salir | Continuar | Limpiar Formulario |

## FORMATO PROFESORES COMITES EDITORIALES

PROFESORES :: COMITES EDITORIALES :: AUTOEVALUACIÓN UNAL

 **AUTOEVALUACIÓN**  
POSGRADOS

SISTEMA PARA EL SEGUIMIENTO DE LA CALIDAD ACADÉMICA

**PARTICIPACIÓN DE PROFESORES EN COMITÉS EDITORIALES DE REVISTAS**


Documento	<input type="text"/>
Nombre	<input type="text"/>
Tipo de Comité	EDITORIAL <input checked="" type="radio"/> CIENTÍFICO <input type="radio"/>
Nombre de la Publicación	<input type="text"/>
Periodo de Participación	<input type="checkbox"/> 2004 <input type="checkbox"/> 2005 <input type="checkbox"/> 2006 <input type="checkbox"/> 2007 <input type="checkbox"/> 2008 <input type="checkbox"/> 2009 <input type="checkbox"/> 2010 <input type="checkbox"/> 2011
Tipo de Publicación	NACIONAL <input checked="" type="radio"/> INTERNACIONAL <input type="radio"/>
Observaciones	<input type="text"/>

Guardar y Salir | Continuar | Limpiar Formulario |

1 of 1

## FORMATO PROFESORES- PROFESORES (INFORMACIÓN BÁSICA)

PROFESORES :: INFORMACIÓN DE PROFESORES :: AUTOEVALUACIÓN UNAL

 <b>AUTOEVALUACIÓN POSGRADOS</b> <span>SISTEMA PARA EL SEGUIMIENTO DE LA CALIDAD ACADÉMICA</span>	
PROFESORES	
Documento de Identificación del Profesor	<input type="text"/>
Nombre	<input type="text"/>
Periodo	<input type="text"/> <input type="text"/>
Docente de Planta	<input type="radio"/> SI <input type="radio"/> NO
Dedicación	<input type="text"/>
Categoría	<input type="text"/>
Máximo Nivel de Formación	<input type="text"/>
Ciudad de Nacimiento	<input type="text"/>
País de Nacimiento	<input type="text" value="Colombia"/>
Es Profesor Visitante	<input checked="" type="radio"/> SI <input type="radio"/> NO
Institución de Origen	<input type="text"/>
País de la Institución de Origen	<input type="text"/>
Periodos de Actividad en la Universidad	<input type="checkbox"/> 2004 <input type="checkbox"/> 2005 <input type="checkbox"/> 2006 <input type="checkbox"/> 2007 <input type="checkbox"/> 2008 <input type="checkbox"/> 2009 <input type="checkbox"/> 2010 <input type="checkbox"/> 2011
Suficiencia de Idioma	<div> <div>Suficiencia de Idioma Extranjero</div> <div>Idioma</div> <div>Año de Certificación</div> </div> <div> <input type="text"/> <input type="text"/> <div>1966</div> <div>+</div> </div>
Observaciones	<input type="text"/>

[Guardar y Salir](#) | 
 [Continuar](#) | 
 [Limpiar Formulario](#)

1 of 1



## FORMATO PROFESORES UN VISITANTES

PROFESORES :: UNAL VISITANTES :: AUTOEVALUACIÓN UNAL

 <b>AUTOEVALUACIÓN</b> POSGRADOS		SISTEMA PARA EL SEGUIMIENTO DE LA CALIDAD ACADÉMICA
<b>PROFESORES DE LA UNIVERSIDAD NACIONAL DE COLOMBIA QUE VISITAN OTRAS UNIVERSIDADES O INSTITUCIONES</b>		
Documento de Identificación del Profesor	<input type="text"/>	
Nombre	<input type="text"/>	
Carácter de la Institución Visitada	NACIONAL <input checked="" type="radio"/> INTERNACIONAL <input type="radio"/>	
Actividad Desempeñada	Conferencista ▼	
Duración de la Actividad	<input type="checkbox"/> 2004 <input type="checkbox"/> 2005 <input type="checkbox"/> 2006 <input type="checkbox"/> 2007 <input type="checkbox"/> 2008 <input type="checkbox"/> 2009 <input type="checkbox"/> 2010 <input type="checkbox"/> 2011	
Apoyo económico	SI <input checked="" type="radio"/> NO <input type="radio"/>	
Clase de Apoyo Económico	INTERNO <input checked="" type="radio"/> EXTERNO <input type="radio"/>	
Observaciones	<input type="text"/>	
Guardar y Salir   Continuar   Limpiar Formulario		

1 of 1