



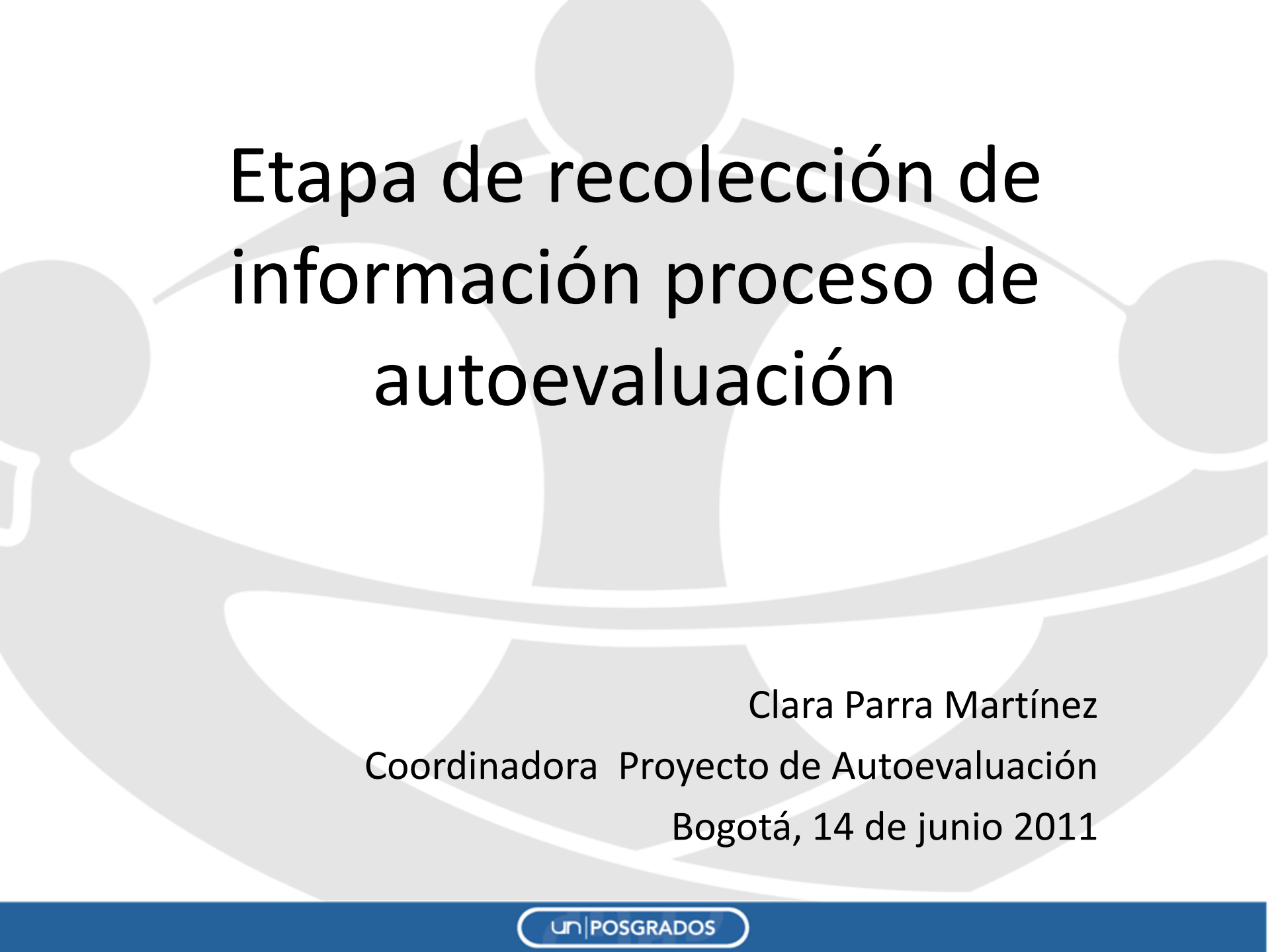
UNIVERSIDAD NACIONAL DE COLOMBIA

VICERRECTORÍA ACADÉMICA

DIRECCIÓN NACIONAL DE PROGRAMAS DE POSGRADO

un | AUTOEVALUACIÓN
POSGRADOS

SISTEMA PARA EL SEGUIMIENTO DE LA CALIDAD ACADÉMICA



Etapa de recolección de información proceso de autoevaluación

Clara Parra Martínez

Coordinadora Proyecto de Autoevaluación

Bogotá, 14 de junio 2011

Plan

- Verificación programas participantes
- Aplicación de encuestas
- Ingreso de información en los formatos de recolección



SISTEMA DE ENCUESTAS

PROCESO DE AUTOEVALUACIÓN 2010

JOHANA ANDREA PAEZ M.
Asistente de la DNPP.

www.autoevaluacion.unal.edu.co

BALANCE

NIVEL	PROGRAMA	COMPETENCIAS	OBJETIVOS	EGRESADOS	ESTUDIANTES	PROFESORES	OBSERVACIONES
DOCTORADO	CIENCIAS - SALUD ANIMAL O PRODUCCION ANIMAL				X		
ESPECIALIDAD	ANATOMOPATOLOGIA VETERINARIA				X		
MAESTRIA	SALUD ANIMAL O PRODUCCION ANIMAL				X		

Actividades en curso

- Actualización del aplicativo
- Consolidación de la observaciones remitidas por los programas
- Pendiente la recepción de la información de competencias, objetivos y población a encuestar de algunos programas
- Pilotaje de encuestas – Verificación de los instrumentos antes de enviarlos a los encuestados
- Concertación de fecha para apertura y cierre del aplicativo

¿Quiénes **participan**?

DNPP

FUNCIONES:

- ⊕ Manejo del sistema LINESURVEY para encuestas en línea
- Creación de usuarios y contraseñas para el ingreso al sistema
- ✓ Formulación de la invitación a llenar cada una de las encuestas
- ✓ Formulación de preguntas de cada una de las encuestas.
- ✓ Inclusión de pregunta específica para cada uno de los programas (competencias)
- ⊕ Activación y desactivación de las encuestas
- ⊕ Realizar los informes de seguimiento y emitirlos a cada uno de los programas
- Exportación de resultados
- Cálculo de los indicadores de opinión
- Entrega de resultados a cada uno de los programas

COORDINADOR DEL PROGRAMA

FUNCIONES:

- ✓ Determinar la población a encuestar: estudiantes, profesores y egresados, incluyendo correos alternos de ser posible.
- Definir e implementar las estrategias para incentivar a los profesores, egresados y estudiantes a responder la encuesta
- ⊕ Mantener contacto permanente con la DNPP para la solución de inconvenientes

POBLACION ENCUESTADA

Estudiantes, Profesores y Egresados

FUNCIONES:

- Ingresar al link enviado en la invitación a responder la encuesta
- Participar activamente en el proceso

¿Cómo ingresa el encuestado?



Dirección Nacional de Programas de Posgrados para Johana

[mostrar detalles](#) 17:02 (hace 18 horas)

[Responder](#)

Estimado/a Johana Paez:

Ha sido invitado a participar en la siguiente encuesta:

ENCUESTA AUTOEVALUACIÓN ESTUDIANTES - 2010 MAESTRÍA EN GENÉTICA HUMANA

Estimado estudiante,

En el marco del **Proyecto de Autoevaluación de los Programas de Posgrado de la Universidad Nacional de Colombia**, liderado por la Dirección Nacional de Programas de Posgrado, se ha diseñado una encuesta con el objeto de conocer su percepción sobre aspectos de especial interés para el desarrollo del programa que Usted está cursando.

Es importante tener en cuenta que **los datos que aquí se suministren serán confidenciales** y sólo serán tomados en consideración para la formulación y puesta en marcha de planes de mejoramiento que permitan fortalecer el programa que cursa; por esta razón, no hay respuestas buenas ni malas.

Este cuestionario posee preguntas de cuyas respuestas se solicita dar razón (respuesta a las preguntas "por qué"), y aunque esta respuesta es opcional, para nosotros es importante y valioso tenerla presente para un posterior análisis.

Solicitamos su apoyo en el diligenciamiento de esta encuesta virtual de aproximadamente quince minutos, la cual estará disponible entre el 4 de febrero y el 15 de marzo de 2011.

Agradecemos de antemano su valiosa colaboración.

Para hacerlo, por favor pulse en el siguiente enlace.

<http://www.autoevaluacion.unal.edu.co/limesurvey/index.php?lang=es-MX&sid=92857&token=7xndtrghmc8ys49>

La encuesta estará disponible hasta el día 16-03-2011



Vínculo a la encuesta

Encuesta a diligenciar

ENCUESTA AUTOEVALUACIÓN EGRESADOS - 2010

Estimado egresado,

En el marco del *Proyecto de Autoevaluación de los Programas de Posgrado de la Universidad Nacional de Colombia*, liderado por la Dirección Nacional de Programas de Posgrado, se ha diseñado una encuesta con el objeto de conocer su percepción sobre aspectos de especial interés para el desarrollo del programa que cursó.

Es importante tener en cuenta que **los datos que aquí se suministran serán confidenciales** y sólo serán tomados en consideración para la formulación y puesta en marcha de planes de mejoramiento que permitan fortalecer el programa; por esta razón, **no hay respuestas buenas ni malas**.

Este cuestionario posee preguntas de cuyas respuestas se solicita dar razón (respuesta a las preguntas "por qué"), y aunque esta respuesta es opcional, para nosotros es importante y valioso tenerla presente para un posterior análisis.

Solicitamos su apoyo en el diligenciamiento de esta encuesta virtual de aproximadamente quince minutos, la cual estará disponible entre el 22 y el 26 de noviembre de 2010.

Agradecemos de antemano su valiosa colaboración.

0% 100%

INFORMACIÓN BÁSICA DEL EGRESADO

•Año de ingreso

Sólo se aceptan números en este campo

•Año de graduación

Sólo se aceptan números en este campo

Continuar después

<< Previous

Enviar

Salir y reiniciar el cuestionario

un|AUTOEVALUACIÓN
POSGRADOS

SISTEMA PARA EL SEGUIMIENTO DE LA CALIDAD ACADÉMICA

Opciones de la encuesta

Continuar después

<< Previous

Next >>

Salir y reiniciar el cuestionario

Puede recuperar un cuestionario guardado previamente desde esta pantalla. Escriba el «nombre» que usó para guardar el cuestionario y la contraseña.

Nombre guardado:

Contraseña:

Pregunta de seguridad:

[Volver al cuestionario](#)

[Respuestas borradas](#)

[Reiniciar el cuestionario](#)

[Cerrar esta ventana](#)

un|AUTOEVALUACIÓN
POSGRADOS

SISTEMA PARA EL SEGUIMIENTO DE LA CALIDAD ACADÉMICA

Detalles del cuestionario guardado - ENCUESTA AUTOEVALUACIÓN EGRESADOS - 2010 MAESTRÍA HÁBITAT - SEDE MEDELLÍN

Recibidos | X

★ **Dirección Nacional de Programas de Posgrados** para Johana [mostrar detalles](#) 11 feb [Responder](#)

Gracias por guardar el avance en su encuesta. Los detalles a continuación le permitirán regresar a la encuesta y continuar desde donde la dejó. Por favor guarde este correo para su referencia - la contraseña no está a nuestra disposición y no podemos recuperarla para usted.

ENCUESTA AUTOEVALUACIÓN EGRESADOS - 2010 MAESTRÍA HÁBITAT - SEDE MEDELLÍN

Nombre: Johana Paez
Contraseña: 123

Recargue su encuesta haciendo clic en la siguiente enlace (o pegándolo en su navegador web):

<http://www.autoevaluacion.unal.edu.co/limesurvey/index.php?sid=34766&loadall=reload&scid=253&loadname=Johana+Paez&loadpass=123&token=jug9958kk8revrm>

Seguimiento al proceso en el sistema

Administración -- Logged in as: **autoevaluacion**

[Update available:](#)



Encuestas:



Estado	SID	Encuesta	Date created	Dueño	Acceso	Anonymous answers	Responses			Tokens available	Response rate
							Full	Parcial	Total		
	65135	ENCUESTA AUTOEVALUACIÓN EGRESADOS - 2010 DOCTORADO EN CIENCIAS - BIOLOGÍA	29.01.2011	autoevaluacion	Closed	Sí	7	3	10	13	53.8%
	94666	ENCUESTA AUTOEVALUACIÓN EGRESADOS - 2010 DOCTORADO EN CIENCIAS - MATEMÁTICAS - SEDE MEDELLÍN	14.02.2011	autoevaluacion	Closed	Sí	0	1	1	4	0%
	16121	ENCUESTA AUTOEVALUACIÓN EGRESADOS - 2010 DOCTORADO EN CIENCIAS AGROPECUARIAS - AGRARIA - SEDE PALMIRA	03.12.2010	autoevaluacion	Closed	Sí	16	5	21	31	51.6%
	37177	ENCUESTA AUTOEVALUACIÓN EGRESADOS - 2010 DOCTORADO EN CIENCIAS AGROPECUARIAS - AREA AGRARIA	27.01.2011	autoevaluacion	Closed	Sí	2	3	5	20	10%
	92376	ENCUESTA AUTOEVALUACIÓN EGRESADOS - 2010 DOCTORADO EN CIENCIAS FARMACÉUTICAS	13.12.2010	autoevaluacion	Closed	Sí	6	5	11	9	66.7%
	81849	ENCUESTA AUTOEVALUACIÓN EGRESADOS - 2010 DOCTORADO EN ENFERMERÍA	29.01.2011	autoevaluacion	Closed	Sí	10	0	10	14	71.4%
	44439	ENCUESTA AUTOEVALUACIÓN EGRESADOS - 2010 DOCTORADO EN FILOSOFÍA	29.01.2011	autoevaluacion	Closed	Sí	8	4	12	13	61.5%
	35347	ENCUESTA AUTOEVALUACIÓN EGRESADOS - 2010 DOCTORADO EN HISTORIA - SEDE MEDELLÍN	11.02.2011	autoevaluacion	Closed	Sí	0	2	2	4	0%
		ENCUESTA AUTOEVALUACIÓN									

Recordatorio

Sistema de Autoevaluación de Programas de Posgrado

Control de pases ENCUESTA AUTOEVALUACIÓN EGRESADOS - 2010



Enviar Recordatorio (por email)

Español (México)(Idioma por omisión)

De: Dirección Nacional de Programas de Posgrado <autoev>

Asunto: Recordatorio para participar en el cuestionario

Mensaje:

Estimado/a {FIRSTNAME} {LASTNAME}:
Recientemente se le invitó a participar en la encuesta de título
«ENCUESTA AUTOEVALUACIÓN EGRESADOS - 2010»
«
Estimado egresado,
En el marco del **Proyecto de Autoevaluación de los Programas de Posgrado de la Universidad**

Sending to: All token entries to whom a reminder email would apply

Start at Token ID:

Bypass token with failing email addresses:

Min days between reminders:

Máximo número de recordatorios:

Enviar Recordatorios

Seguimiento a población encuestada

Tabla No. 1 Reporte general del estado de diligenciamiento

<i>ID Encuesta</i>	<i>Nombre del programa</i>	<i>ENCUESTA</i>	<i>FECHA DE ENVIO</i>	<i>Full</i>	<i>Parcial</i>	<i>Total</i>	<i>Tokens available</i>	<i>Porcentaje</i>
81514	ENCUESTA AUTOEVALUACIÓN EGRESADOS - 2010 DOCTORADO EN INGENIERÍA - AUTOMÁTICA - SEDE MANIZALES	07/01/2011	28/02/2011	6	2	8	14	42.9%
25261	ENCUESTA AUTOEVALUACIÓN ESTUDIANTES - 2010 DOCTORADO EN INGENIERÍA - AUTOMÁTICA - SEDE MANIZALES	07/01/2011	28/02/2011	25	13	38	52	48.1%
82115	ENCUESTA AUTOEVALUACIÓN PROFESORES - 2010 DOCTORADO EN INGENIERÍA - AUTOMÁTICA - SEDE MANIZALES	07/01/2011	28/02/2011	8	2	10	20	40%

Tabla No. 2 Reporte por encuesta y población

<i>Nombre(s)</i>	<i>Apellidos</i>	<i>Dirección de correo electrónico</i>	<i>Fecha de invitación</i>	<i>Fecha recordatorio</i>	<i>Número de Recordatorios</i>	<i>Encuesta completada</i>
Genaro	Daza Santacoloma	gdazas@unal.edu.co	07/01/2011 08:12	25/01/2011 15:45	2	N
Edilson	Delgado Trejos	edelgadot@unal.edu.co	07/01/2011 08:12	25/01/2011 15:45	2	N
Jaime Alberto	Giraldo Garcia	jaigiraldog@unal.edu.co	07/01/2011 08:12	25/01/2011 15:45	2	Y
Luis Fernando	Gutierrez Mosquera	lfgutierrezm@unal.edu.co	07/01/2011 08:12	25/01/2011 15:45	2	N
Francy Nelly	Jimenez Garcia	fnjimenezg@unal.edu.co	07/01/2011 08:12	25/01/2011 15:45	2	Y
Mauricio	Orozco Alzate	morozcoa@unal.edu.co	07/01/2011 08:12	25/01/2011 15:45	2	N
Isabel Cristina	Paz Astudillo	icpaza@unal.edu.co	07/01/2011 08:12	19/01/2011 09:49	1	Y
Elisabeth	Restrepo Parra	erestrepopa@unal.edu.co	07/01/2011 08:12	25/01/2011 15:45	2	N
Juan Carlos	Riaño Rojas	jcrianoro@unal.edu.co	07/01/2011 08:12	25/01/2011 15:45	2	N
Alejandro	Rincon Santamaria	arincons@unal.edu.co	07/01/2011 08:12	25/01/2011 15:45	2	N
Jose Luis	Rodriguez Sotelo	jlrodriguezso@unal.edu.co	07/01/2011 08:12	25/01/2011 15:45	2	N
Oscar Julian	Sanchez Toro	ojsanchezt@unal.edu.co	07/01/2011 08:12		0	Y
Belarmino	Segura Giraldo	bsegurag@unal.edu.co	07/01/2011 08:12	25/01/2011 15:45	2	Y
John Alexander	Taborda Giraldo	yatabordag@unal.edu.co	07/01/2011 08:12		0	Y

Observaciones

- Algunos correos correspondientes a las cuentas @unal.edu.co reportan “over quota” para ello es necesario incluir correos alternos de la población a encuestar
- ✓ ¿Los profesores llenarán tantas encuestas como programas los tengan incluidos?

Estrategias para incentivar el diligenciamiento de encuestas

Aprovechar eventos con estudiantes, profesores o egresados para el diligenciamiento simultaneo de la encuesta



Programa



Envío de correos a la población a encuestar manifestando la importancia del diligenciamiento de la encuesta dentro del proceso



Programa

Recordatorios enviados por el sistema



DNPP

SISTEMA DE INFORMACIÓN PARA LA AUTOEVALUACIÓN

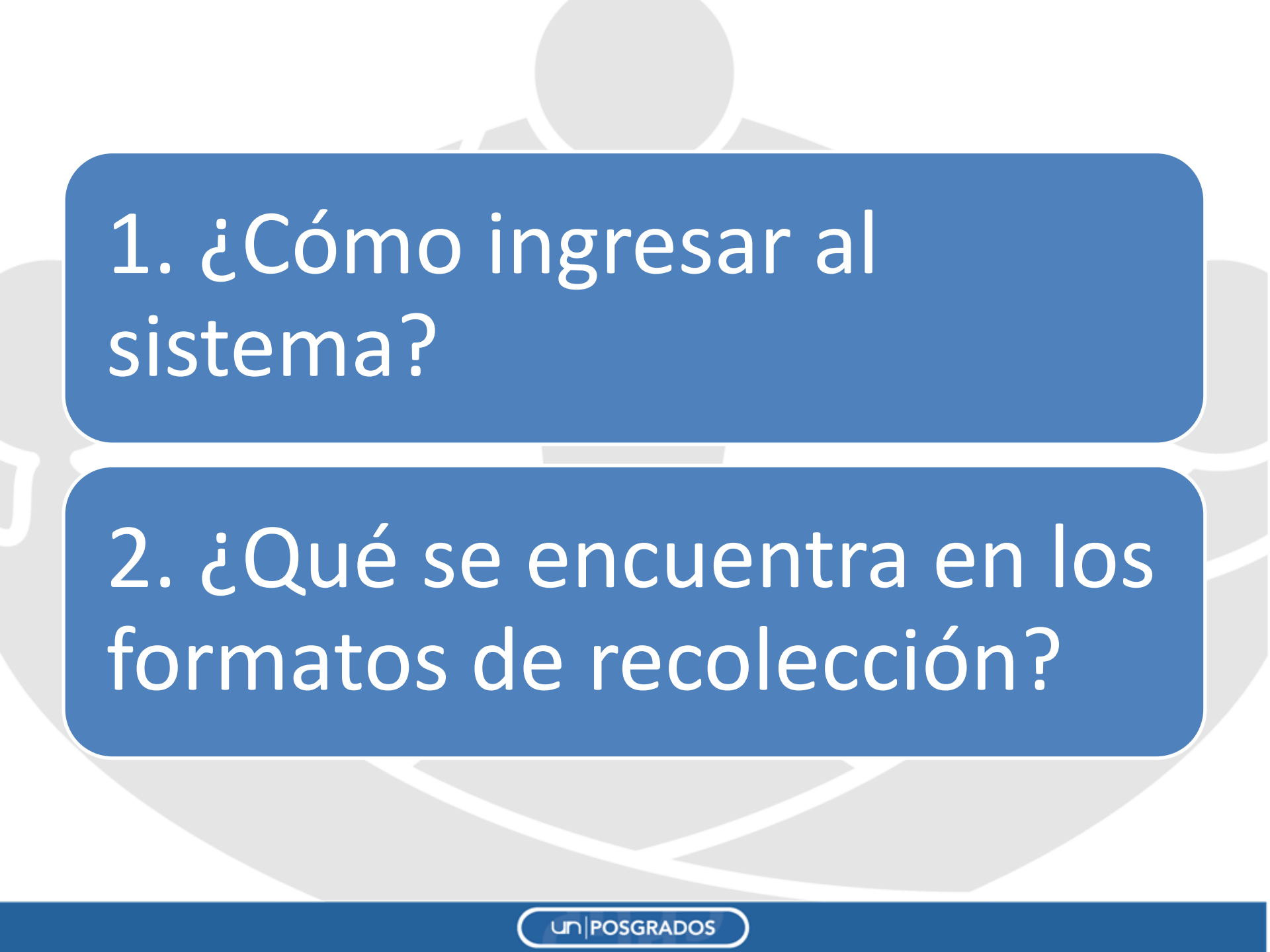
EQUIPO DE INGENIERÍA

www.autoevaluacion.unal.edu.co

Proceso de Autoevaluación

- Objetivo General

Presentar los formatos de recolección necesarios para llevar a cabo el proceso de autoevaluación 2011 de los programas de posgrado de la Universidad Nacional de Colombia



1. ¿Cómo ingresar al sistema?

2. ¿Qué se encuentra en los formatos de recolección?

¿CÓMO INGRESAR AL SISTEMA?



www.autoevaluacion.unal.edu.co

- Formatos de Recolección

PÁGINA WEB DEL PROYECTO

SISTEMA PARA EL SEGUIMIENTO DE LA CALIDAD ACADÉMICA

EL PROYECTO

AUTOEVALUACION 2010-2012

DOCUMENTACIÓN 2010 - 2012

COMUNICACIÓN

BIENVENIDO AL PROCESO DE AUTOEVALUACIÓN

En este sitio usted encuentra un conjunto de herramientas que le permitirán enterarse de este proceso y participar en cierta medida en él. En el menú de la izquierda cuenta con un menú principal, las herramientas centrales y de importancia en el momento, también cuenta con una herramienta que anuncia eventos futuros y la visualización de un calendario de eventos. Por último encontrará los últimos mensajes enviados al foro. Por otro lado, en la parte derecha de esta página cuenta con herramientas para administrar su perfil, bien sea colocar su nombre o salir de la aplicación. Finalmente, abajo del presente mensaje aparecerán las noticias de mayor interés y actualidad, así como otros anuncios. Esperamos contar con su activa participación y nuevamente BIENVENIDO.

NOTICIAS

No hay noticias en este momento - por favor vuelva más tarde.

Ingrese aquí
usuario y
contraseña
UNAL

Bienvenido

Usuario:

Contraseña:

Entrar

☒ Recordarme

FORMATOS DE RECOLECCIÓN

TO	AUTOEVALUACION 2010-2012	DOCUMENTACIÓN
BIENVENIDO AL ed encuentra un n el menú de la én cuenta con u ntrará los último ra administrar s erán las noticias de mayor interés y actualidad, así como otros anuncios. E uevamente BIENVENIDO.	Programas participantes	VALUACIÓN rán enterarse de est , las herramientas c uros y la visualizaci do, en la parte dere alir de la aplicación.
	Indicadores	
	Encuestas	
	Actividades	
	Formatos de Recolección	
	Equipo de Trabajo	

MENU PRINCIPAL FORMATOS

un | AUTOEVALUACIÓN
POSGRADOS

SISTEMA PARA EL SEGUIMIENTO DE LA CALIDAD ACADÉMICA

BIENVENIDO AL SISTEMA DE AUTOEVALUACIÓN DE PROGRAMAS DE POSGRADO.

POR FAVOR, INGRESE SUS CREDENCIALES.

Nombre de Usuario

Contraseña

Continuar

Copyright 2010 ©

USUARIO DE PRUEBA

usuario: TEST_USER03

password: XXXXXXXXXX

un | POSGRADOS

MENU PRINCIPAL FORMATOS



AUTOEVALUACIÓN
POSGRADOS

SISTEMA PARA EL SEGUIMIENTO DE LA CALIDAD ACADÉMICA

BIENVENIDO AL SISTEMA DE AUTOEVALUACION DE PROGRAMAS DE POSGRADO.

NOMBRE: User, Test *** ROL ASIGNADO: USUARIO DE PRUEBA

PROGRAMA: *** FECHA DE SU ULTIMO REGISTRO: 08/06/2011 -- 14:59:21

[Logout](#)

SELECCIONE EL PROGRAMA EN EL QUE DESEA TRABAJAR.

Nombre
Programa

Bogota -CIENCIAS -DOCTORADO -CIENCIAS - FISICA - DOCTORADO

Ingresar Formatos

Editar Formatos

MENU PRINCIPAL FORMATOS

BIENVENIDO AL SISTEMA DE AUTOEVALUACION DE PROGRAMAS DE POSGRADO.








NOMBRE: User, Test *** **ROL ASIGNADO:** USUARIO DE PRUEBA

PROGRAMA: MUSEOLOGIA Y GESTION DEL PATRIMONIO - MAESTRIA *** **FECHA DE SU ULTIMO REGISTRO:**
08/06/2011 -- 14:59:21

[Logout](#)

SELECCIONE EL FORMATO CON EL QUE DESEA TRABAJAR.

(Este se abrira en una ventana nueva)

- FORMATOS - ADMITIDOS 
- FORMATOS - EGRESADOS 
- FORMATOS - ESTUDIANTES 
- FORMATOS - GENERALES 
- FORMATOS - INVESTIGACIÓN 
- FORMATOS - PROFESORES 
- FORMATOS - DOCUMENTALES 

CONTACTO

Por favor, verificar información de las cuentas de usuario para ingresar al sistema.

Dirección Nacional de Programas de Posgrado

Ciudad Universitaria, Edificio Uriel Gutierrez, Of. 505
Bogotá D.C., Colombia

Telefono: 316 5000 ext 18075 o 18081

Email: autoevposg_nal@unal.edu.co

A large, light gray background graphic featuring three stylized human figures. One figure is at the top, and two are at the bottom, all with their arms raised and hands near the top of their heads, forming a circular shape. The figures are composed of simple geometric shapes like circles and rectangles.

PLENARIA: DISCUSIÓN Y CONCLUSIONES

Cronograma de trabajo

- Etapa 2: Recolección y depuración de la información:
 - Diligenciamiento de los formatos vía Web
 - I- 2005 a I – 2011
 - Tiempo: Junio – Julio – Agosto - Septiembre
 - Encuestas
 - Población: I -2011
 - Recepción de información faltante: 24 de Junio
 - Apertura y cierre de encuestas: Agosto - Septiembre

Plan de trabajo para especialidades

- Revisión del catálogo de indicadores
- Validación de encuestas
- Validación de los formatos de recolección
- Propuesta metodológica de evaluación

The background features a large, light gray graphic of three stylized human figures. They are arranged in a circle, with their arms raised and hands touching, forming a triangular shape in the center. The figures are simple, with rounded heads and broad, open arms.

www.autoevaluacion.unal.edu.co

GRACIAS POR SU ATENCIÓN