



UNIVERSIDAD NACIONAL DE COLOMBIA

VICERRECTORÍA ACADÉMICA

DIRECCIÓN NACIONAL DE PROGRAMAS DE POSGRADO

un | **AUTOEVALUACIÓN**
POSGRADOS

SISTEMA PARA EL SEGUIMIENTO DE LA CALIDAD ACADÉMICA

Taller de inducción proceso de autoevaluación de programas de posgrado e ingreso de información en el módulo de formatos de recolección

Edgar Eduardo Daza C., *Dr. Sc.*

Profesor Asociado.

Director-DNPP

Mayo de 2012

Agenda

- 8:00 - 8:40 a.m. **Presentación del proceso de autoevaluación** (presentación del proceso, etapas, cronograma y requisitos)- Edgar Eduardo Daza C., Director Nacional de Programas de Posgrado.
- 8:40 – 9:10 a.m. **Cálculo y publicación de indicadores - Módulo de observaciones y Análisis de indicadores.** Clara Parra Martínez, Dirección Nacional de Programas de Posgrado.
- 9:10 – 10:30 a.m. **Ingreso de información en el Módulo de Formatos de recolección.** Pablo Andrés Alba, Ingeniero proceso de autoevaluación.
- 10:30 – 10:50 a.m. **Aplicación de encuesta”.** Johana Páez, Asistente Dirección Nacional de Programas de Posgrado.
- 10:50 – 11:00 a.m. Preguntas.

A large, light gray background graphic featuring three stylized human figures. One figure is in the center, with two others on the left and right, all with their arms raised and hands near their heads, forming a circular shape. The figures are composed of simple geometric shapes like circles and triangles.

I. PROCESO DE AUTOEVALUACIÓN

Proyecto: “Sistema de Autoevaluación y seguimiento de la Calidad Académica 2010-2012”

Objetivo General: Fortalecer una dinámica de la autoevaluación de los programas curriculares que permita asegurar la calidad académica de los procesos formativos y facilite su seguimiento en la UN



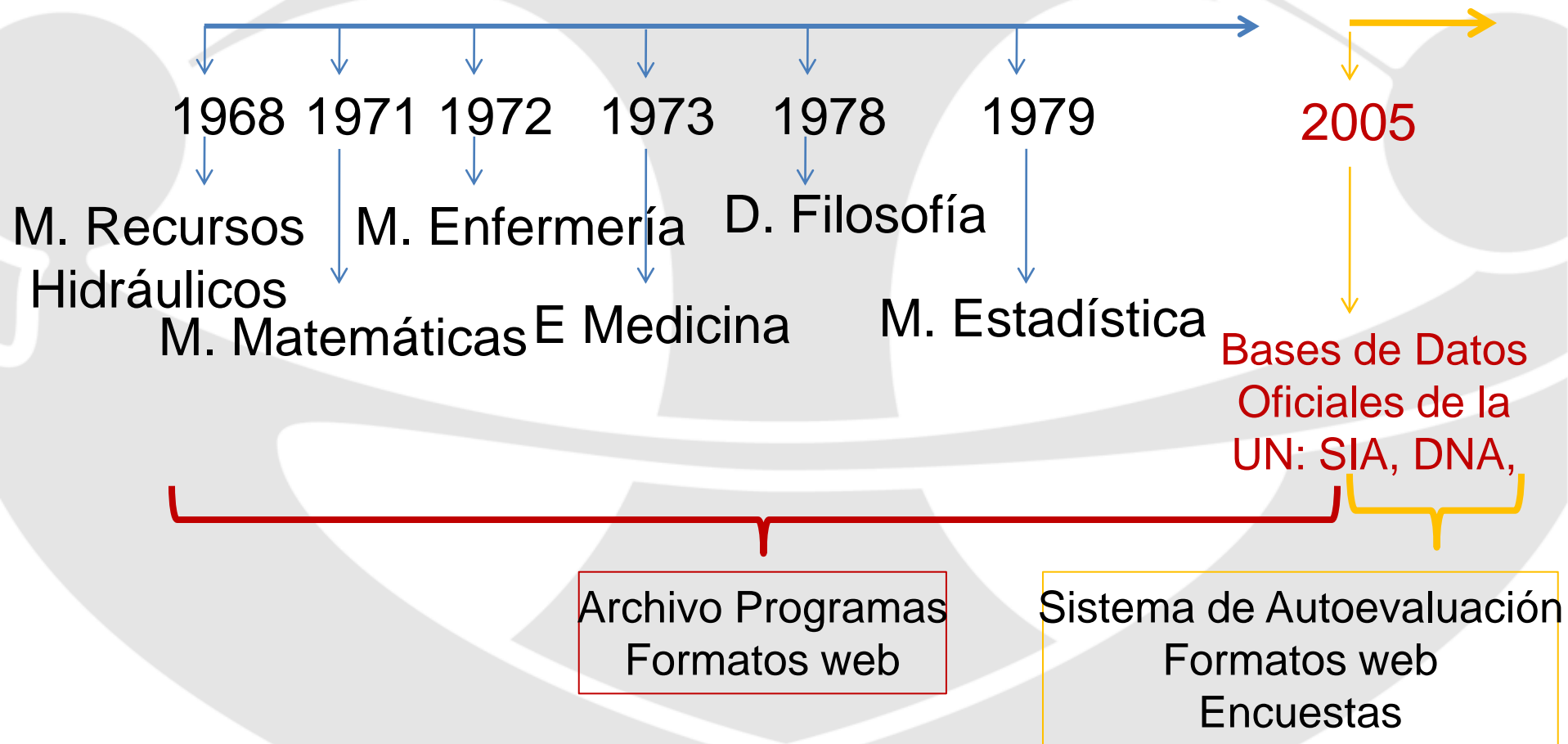
Objetivo Especifico: Realizar el proceso de autoevaluación en los programas curriculares de posgrados

Características del Proceso de autoevaluación

- Es un proceso permanente que promueve la reflexión crítica sobre el estado de un programa curricular

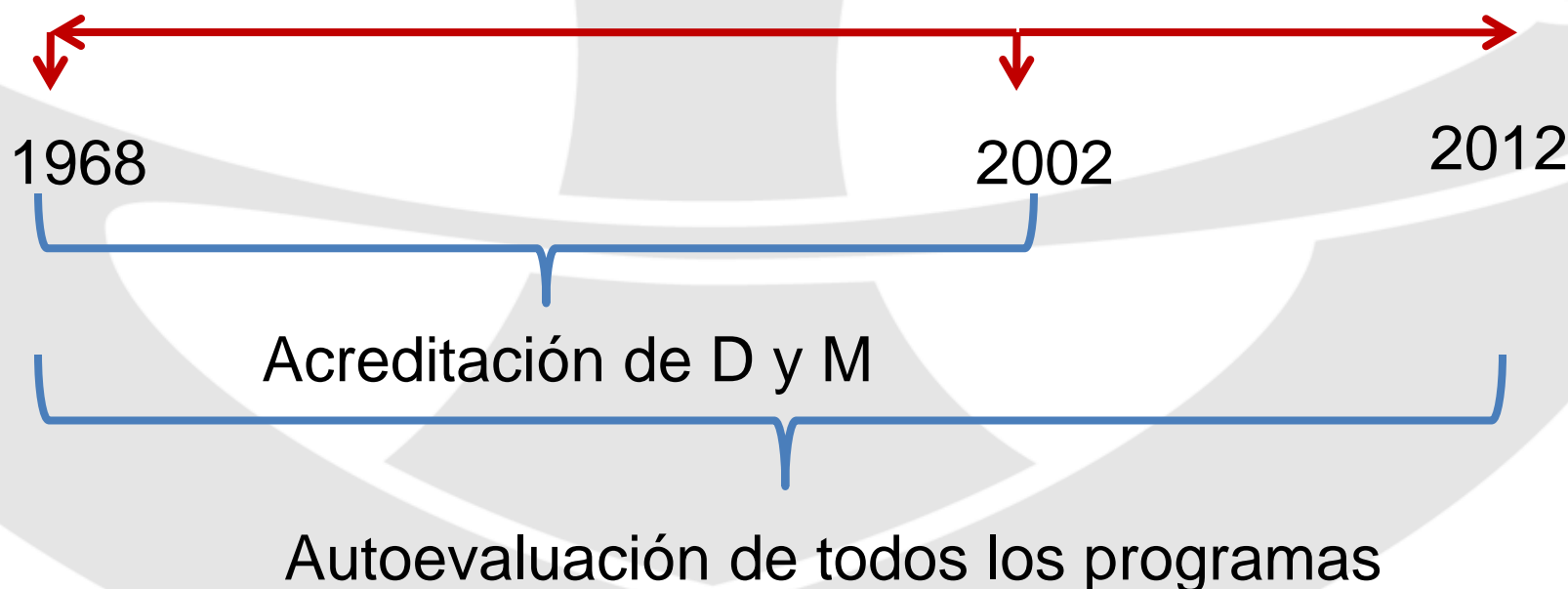
- Continua en el tiempo,
- En constante construcción
- Flexible, dialogante y abierta
- Confiable, real y verificable

Continúa en el Tiempo...desde cuándo empezar el proceso?



Tiempo establecido para la **acreditación** de un programa de posgrado, CNA

- Mínimo **8 años** a partir del ingreso de los primeros Estudiantes



Otros requisitos para la Acreditación

- Contar con un mínimo 9 graduados para doctorados y 20 para maestrías
- Proceso de autoevaluación (incluye un plan de Mejoramiento)
- Registro calificado (No aplica para la U.N.)

Etapas del Proceso de autoevaluación

Duración: 10 meses

1. Conformación de equipos de trabajo:
designación del coordinador y vinculación de personal



2. Recolección y depuración de la información



3. Procesamiento y Sistematización de indicadores



4. Análisis y evaluación (incluido el plan de mejoramiento)



5. Socialización del proceso

¿Qué se evalúa?

- Estructura
- Procesos
- Resultados

FACTORES

1. Relación entre el Programa y el Proyecto Educativo Institucional
2. Estudiantes
3. Profesores
4. Procesos académicos
5. Investigación y Creación Artística
6. Articulación con el medio
7. Internacionalización
8. Bienestar y ambiente institucional
9. Egresados
10. Recursos y Gestión

10 Factores

28 Características

129 Indicadores

36 Documentales

69 Estadísticos

24 de Opinión

Programas que iniciaran el proceso de autoevaluación – Sede Bogotá

Facultad	Nivel	Programa
Ciencias Humanas	Maestría	Comunicación y Medios
		Conservación del Patrimonio Cultural Inmueble
Artes	Maestría	
Ciencias	Doctorado	Ciencias - Estadística
Ciencias	Maestría	Ciencias - Estadística
Derecho, Ciencias Políticas y Sociales	Maestría	Biociencias y Derecho
Medicina	Maestría	Discapacidad e Inclusión Social
Medicina	Maestría	Epidemiología Clínica
Odontología	Maestría	Odontología

2010 (55), 2011 (46) y 2012 (8)

A large, light gray background graphic featuring three stylized human figures. One figure is in the center, with two others on the left and right, all with arms raised and hands near their heads, forming a circular shape. The figures are composed of simple geometric shapes like circles and rectangles.

II. CÁLCULO Y PUBLICACIÓN DE INDICADORES - MÓDULO DE OBSERVACIONES Y ANÁLISIS DE INDICADORES.

Módulo de indicadores

AUTOEVALUACIÓN POSGRADOS

EL PROYECTO	AUTOEVALUACION 2010-2012	DOCUMENTACION 2010 - 2012	COMUNICACION
	Programas participantes		
<h3>CATALOGO INDICADORES</h3> <p>En esta página usted encontrará los indicadores de los programas de posgrado de la Universidad Nacional, que han sido recolectados en el proceso de autoevaluación. Estos indicadores se encuentran en los documentos de los programas de posgrado de la Universidad Nacional.</p> <ul style="list-style-type: none">Los indicadores Documentales son información cualitativa que se recoge de los documentos de los programas de posgrado de la Universidad Nacional.Los indicadores Estadísticos son información cuantitativa. Se calculan con base en los datos recopilados de los Sistemas de Información de la Universidad y que de acuerdo al acceso y procesamiento de esta información se clasificaron estos sistemas en tres grupos: Automatizados, Ofimáticos y Rudimentarios.Finalmente, los indicadores de opinión representan la información tanto cualitativa como cuantitativa que se recoge de las encuestas.	Indicadores		
	Encuestas		
	Actividades		
	Formatos de Recoleccion		
	Informe Final		
	Equipo de Trabajo		

 CATÁLOGO DE INDICADORES

 CONSULTA DE INDICADORES

Módulo de indicadores

SISTEMA PARA EL SEGUIMIENTO DE LA CALIDAD ACADÉMICA

EL PROYECTO

AUTOEVALUACION 2010-2012



DOCUMENTACION 2010 - 2012

COMUNICACION

CATALOGO INDICADORES

En esta página usted encontrará una lista de indicadores relacionados con cada uno de los factores planteados para el proceso y sus características, que han sido recopilados a nivel CENTRAL por parte de la Dirección Nacional de Programas de Posgrado de la Universidad Nacional. Estos indicadores se encuentran agrupados en tres categorías: **Documentales, Estadísticos y de Opinión.**

- Los indicadores **Documentales** hacen alusión a información sobre normativas, acuerdos y descripciones de los factores con sus características encontrados. Información Cualitativa del proceso.
- Los indicadores **Estadísticos** son información cuantitativa. Se calculan con base en los datos recopilados de los Sistemas de Información de la Universidad y que de acuerdo al acceso y procesamiento de esta información se clasificaron estos sistemas en tres grupos: Automatizados, Ofimáticos y Rudimentarios.
- Finalmente, los indicadores de **opinión** representan la información tanto cualitativa como cuantitativa que se recoge de las encuestas.

 CATÁLOGO DE INDICADORES 

 CONSULTA DE INDICADORES

Módulo de indicadores

**USUARIO DE
PRUEBA**

**Nombre de Usuario:
TEST_USER03**

**Contraseña:
XXXXXXXX**

CONSULTA DE CÁLCULO DE INDICADORES

Usted ha iniciado sesión: Test User | Perfil de Us

Seleccionar la sede, la facultad,
el nivel, el programa, el factor, la
característica e indicador


Sede :	Facultad:	
Medellín	Arquitectura	Maestría
Programa	ESTUDIOS URBANO - REGIONALES HÁBITAT ARQUITECTURA ARTES PLÁSTICAS Y VISUALES	
Reporte por programa		
Factor	Factor:	
Característica	Característica:	
Indicador	Indicador:	
-Opinión- -Documental- -Estadístico-		
Fuente del Indicador		
Datos	<input type="radio"/> Mostrar Variables de Cálculo <input checked="" type="radio"/> Mostrar Cálculo del Indicador	
Tipo de Gráfica	<input type="radio"/> Lineas <input checked="" type="radio"/> Barras	

Permite visualizar:

Módulo de Agregar Observaciones y Análisis de los indicadores

[Agregar Observaciones y Análisis de los Indicadores](#)

Se activa cuando se selecciona el factor, la característica y el indicador

 **AUTOEVALUACIÓN POSGRADOS**

SISTEMA PARA EL SEGUIMIENTO DE LA CALIDAD ACADÉMICA

CONSULTA DE CÁLCULO DE INDICADORES

Usted ha iniciado sesión: Test User | Perfil de Usuario: USUARIO DE PRUEBA | [Cerrar Sesión.](#)

Sede :	Facultad:	Nivel:
Medellín	Arquitectura	Maestría
Programa	ESTUDIOS URBANO - REGIONALES	
Reporte por programa	HÁBITAT ARQUITECTURA ARTES PLÁSTICAS Y VISUALES	
Factor	1. Relación entre el programa y el el proyecto educativo institucional	
Característica	1. Cumplimiento de los objetivos del programa y su coherencia con la misión y visión de la universidad.	
Indicador	- 3	
-Opinión- -Documental- -Estadístico-	Cumplimiento de los objetivos del programa y su coherencia con el proyecto educativo institucional.	
Fuente del Indicador	- Encuestas	
Datos	<input checked="" type="radio"/> Mostrar Variables de Cálculo	

Cerrar Session

Programa	ESTUDIOS URBANO - REGIONALES
Factor	1. Relación entre el Programa y el el Proyecto Educativo Institucional
Característica	1. Cumplimiento de los objetivos del programa y su coherencia con la misión y visión Universidad.
Indicador	3. Cumplimiento de los objetivos del programa y su coherencia con el proyecto educativo institucional.
Observaciones a los Valores de Cálculo del Indicador	<input type="text"/>
Análisis del Indicador	<input type="text"/>

Guardar

Fuente del Indicador - Encuestas

A large, light gray background graphic featuring three stylized human figures. One figure is in the center, with its arms raised and spread wide. Two other figures are positioned on the left and right sides, facing the central figure. The figures are composed of simple, rounded shapes, giving them a modern, abstract appearance. The overall composition suggests a sense of unity or a shared process.

III. INGRESO DE INFORMACIÓN EN EL MÓDULO DE FORMATOS DE RECOLECCIÓN.

Módulo de Formatos de recolección

AUTOEVALUACIÓN POSGRADOS

EL PROYECTO	AUTOEVALUACION 2010-2012	DOCUMENTACION 2010 - 2012	COMUNICACION
<h3>BIENVENIDO AL</h3> <p>En este sitio usted encuentra un menú de la izquierda cuenta con una herramienta que anuncia eventos en el foro. Por otro lado, en la parte de la aplicación. Finalmente, abajo. Esperamos contar con su activa p</p>	<p>Programas participantes</p> <p>Indicadores</p> <p>Encuestas</p> <p>Actividades</p> <p>Formatos de Recoleccion</p> <p>Informe Final</p> <p>Equipo de Trabajo</p>	<h3>VALUACIÓN</h3> <p>án enterarse de este proceso y participar en cierta medida en él. En el centrales y de importancia en el momento, también cuenta con una rior de eventos. Por último encontrará los últimos mensajes enviados al nientas para administrar su perfil, bien sea colocar su nombre o salir de s noticias de mayor interés y actualidad, así como otros anuncios.</p>	

NOTICIAS

Módulo de formatos de recolección

USUARIO DE PRUEBA

Nombre de Usuario: TEST_USER03

Contraseña: XXXXXXXX



**AUTOEVALUACIÓN
POSGRADOS**

SISTEMA PARA EL SEGUIMIENTO DE LA CALIDAD ACADÉMICA

**BIENVENIDO AL SISTEMA DE AUTOEVALUACIÓN DE PROGRAMAS
DE POSGRADO.**

POR FAVOR, INGRESE SUS CREDENCIALES.

Nombre de Usuario

Contraseña

Continuar

A large, light gray background graphic featuring three stylized human figures. One figure is at the top, and two are at the bottom, all with their arms raised and hands near their heads, forming a circular shape. The figures are composed of simple geometric shapes like circles and rectangles.

IV. APLICACIÓN DE ENCUESTA.

¿Quiénes **participan**?

DNPP

FUNCIONES:

- ⊕ Manejo del sistema LINESURVEY para encuestas en línea
- Creación de usuarios y contraseñas para el ingreso al sistema
- ✓ Formulación de la invitación a llenar cada una de las encuestas
- ✓ Formulación de preguntas de cada una de las encuestas.
- ✓ Inclusión de pregunta específica para cada uno de los programas (competencias)
- ⊕ Activación y desactivación de las encuestas
- ⊕ Realizar los informes de seguimiento y emitirlos a cada uno de los programas
- Exportación de resultados
- Cálculo de los indicadores de opinión
- Entrega de resultados a cada uno de los programas

COORDINADOR DEL PROGRAMA

FUNCIONES:

- ✓ Determinar la población a encuestar: estudiantes, profesores y egresados, incluyendo correos alternos de ser posible.
- Definir e implementar las estrategias para incentivar a los profesores, egresados y estudiantes a responder la encuesta
- ⊕ Mantener contacto permanente con la DNPP para la solución de inconvenientes

POBLACION ENCUESTADA

Estudiantes, Profesores y Egresados

FUNCIONES:

- Ingresar al link enviado en la invitación a responder la encuesta
- Participar activamente en el proceso

¿Cómo ingresa el encuestado?



Dirección Nacional de Programas de Posgrados para Johana

[mostrar detalles](#) 17:02 (hace 18 horas)

[Responder](#)

Estimado/a Johana Paez:

Ha sido invitado a participar en la siguiente encuesta:

ENCUESTA AUTOEVALUACIÓN ESTUDIANTES - 2010 MAESTRÍA EN GENÉTICA HUMANA

Estimado estudiante,

En el marco del **Proyecto de Autoevaluación de los Programas de Posgrado de la Universidad Nacional de Colombia**, liderado por la Dirección Nacional de Programas de Posgrado, se ha diseñado una encuesta con el objeto de conocer su percepción sobre aspectos de especial interés para el desarrollo del programa que Usted está cursando.

Es importante tener en cuenta que **los datos que aquí se suministren serán confidenciales** y sólo serán tomados en consideración para la formulación y puesta en marcha de planes de mejoramiento que permitan fortalecer el programa que cursa; por esta razón, no hay respuestas buenas ni malas.

Este cuestionario posee preguntas de cuyas respuestas se solicita dar razón (respuesta a las preguntas "por qué"), y aunque esta respuesta es opcional, para nosotros es importante y valioso tenerla presente para un posterior análisis.

Solicitamos su apoyo en el diligenciamiento de esta encuesta virtual de aproximadamente quince minutos, la cual estará disponible entre el 4 de febrero y el 15 de marzo de 2011.

Agradecemos de antemano su valiosa colaboración.

Para hacerlo, por favor pulse en el siguiente enlace.

<http://www.autoevaluacion.unal.edu.co/limesurvey/index.php?lang=es-MX&sid=92857&token=7xndtrghmc8ys49>

La encuesta estará disponible hasta el día 16-03-2011



Vínculo a la encuesta

Encuesta a diligenciar

ENCUESTA AUTOEVALUACIÓN EGRESADOS - 2010

Estimado egresado,

En el marco del *Proyecto de Autoevaluación de los Programas de Posgrado de la Universidad Nacional de Colombia*, liderado por la Dirección Nacional de Programas de Posgrado, se ha diseñado una encuesta con el objeto de conocer su percepción sobre aspectos de especial interés para el desarrollo del programa que cursó.

Es importante tener en cuenta que **los datos que aquí se suministran serán confidenciales** y sólo serán tomados en consideración para la formulación y puesta en marcha de planes de mejoramiento que permitan fortalecer el programa; por esta razón, **no hay respuestas buenas ni malas**.

Este cuestionario posee preguntas de cuyas respuestas se solicita dar razón (respuesta a las preguntas "por qué"), y aunque esta respuesta es opcional, para nosotros es importante y valioso tenerla presente para un posterior análisis.

Solicitamos su apoyo en el diligenciamiento de esta encuesta virtual de aproximadamente quince minutos, la cual estará disponible entre el 22 y el 26 de noviembre de 2010.

Agradecemos de antemano su valiosa colaboración.

0% 100%

INFORMACIÓN BÁSICA DEL EGRESADO

•Año de ingreso

Sólo se aceptan números en este campo

•Año de graduación

Sólo se aceptan números en este campo

Continuar después

<< Previous

Enviar

Salir y reiniciar el cuestionario

un|AUTOEVALUACIÓN
POSGRADOS

SISTEMA PARA EL SEGUIMIENTO DE LA CALIDAD ACADÉMICA

Opciones de la encuesta

Continuar después

<< Previous

Next >>

Salir y reiniciar el cuestionario

Puede recuperar un cuestionario guardado previamente desde esta pantalla.
Escriba el «nombre» que usó para guardar el cuestionario y la contraseña.

Nombre guardado:

Contraseña:

Pregunta de seguridad:

[Volver al cuestionario](#)

[Respuestas borradas](#)

[Reiniciar el cuestionario](#)

[Cerrar esta ventana](#)

un|AUTOEVALUACIÓN
POSGRADOS

SISTEMA PARA EL SEGUIMIENTO DE LA CALIDAD ACADÉMICA

Detalles del cuestionario guardado - ENCUESTA AUTOEVALUACIÓN EGRESADOS - 2010 MAESTRÍA HÁBITAT - SEDE MEDELLÍN

Recibidos | X

★ **Dirección Nacional de Programas de Posgrados** para Johana [mostrar detalles](#) 11 feb [Responder](#)

Gracias por guardar el avance en su encuesta. Los detalles a continuación le permitirán regresar a la encuesta y continuar desde donde la dejó. Por favor guarde este correo para su referencia - la contraseña no está a nuestra disposición y no podemos recuperarla para usted.



ENCUESTA AUTOEVALUACIÓN EGRESADOS - 2010 MAESTRÍA HÁBITAT - SEDE MEDELLÍN

Nombre: Johana Paez
Contraseña: 123









Recargue su encuesta haciendo clic en la siguiente enlace (o pegándolo en su navegador web):

<http://www.autoevaluacion.unal.edu.co/limesurvey/index.php?sid=34766&loadall=reload&scid=253&loadname=Johana+Paez&loadpass=123&token=jug9958kk8revrm>

Seguimiento al proceso en el sistema

Administración -- Logged in as: **autoevaluacion**  Update available: 

Encuestas:

Estado	SID	Encuesta	Date created	Dueño	Acceso	Anonymous answers	Responses			Tokens available	Response rate
							Full	Parcial	Total		
	65135	ENCUESTA AUTOEVALUACIÓN EGRESADOS - 2010 DOCTORADO EN CIENCIAS - BIOLOGÍA	29.01.2011	autoevaluacion	Closed	Sí	7	3	10	13	53.8%
	94666	ENCUESTA AUTOEVALUACIÓN EGRESADOS - 2010 DOCTORADO EN CIENCIAS - MATEMÁTICAS - SEDE MEDELLÍN	14.02.2011	autoevaluacion	Closed	Sí	0	1	1	4	0%
	16121	ENCUESTA AUTOEVALUACIÓN EGRESADOS - 2010 DOCTORADO EN CIENCIAS AGROPECUARIAS - AGRARIA - SEDE PALMIRA	03.12.2010	autoevaluacion	Closed	Sí	16	5	21	31	51.6%
	37177	ENCUESTA AUTOEVALUACIÓN EGRESADOS - 2010 DOCTORADO EN CIENCIAS AGROPECUARIAS - AREA AGRARIA	27.01.2011	autoevaluacion	Closed	Sí	2	3	5	20	10%
	92376	ENCUESTA AUTOEVALUACIÓN EGRESADOS - 2010 DOCTORADO EN CIENCIAS FARMACÉUTICAS	13.12.2010	autoevaluacion	Closed	Sí	6	5	11	9	66.7%
	81849	ENCUESTA AUTOEVALUACIÓN EGRESADOS - 2010 DOCTORADO EN ENFERMERÍA	29.01.2011	autoevaluacion	Closed	Sí	10	0	10	14	71.4%
	44439	ENCUESTA AUTOEVALUACIÓN EGRESADOS - 2010 DOCTORADO EN FILOSOFÍA	29.01.2011	autoevaluacion	Closed	Sí	8	4	12	13	61.5%
	35347	ENCUESTA AUTOEVALUACIÓN EGRESADOS - 2010 DOCTORADO EN HISTORIA - SEDE MEDELLÍN	11.02.2011	autoevaluacion	Closed	Sí	0	2	2	4	0%

Recordatorio

Sistema de Autoevaluación de Programas de Posgrado

Control de pases ENCUESTA AUTOEVALUACIÓN EGRESADOS - 2010



Enviar Recordatorio (por email)

Español (México)(Idioma por omisión)

De: Dirección Nacional de Programas de Posgrado <autoev>

Asunto: Recordatorio para participar en el cuestionario

Mensaje:

Estimado/a {FIRSTNAME} {LASTNAME}:
Recientemente se le invitó a participar en la encuesta de título
«ENCUESTA AUTOEVALUACIÓN EGRESADOS - 2010»
«
Estimado egresado,
En el marco del **Proyecto de Autoevaluación de los Programas de Posgrado de la Universidad**

Sending to: All token entries to whom a reminder email would apply

Start at Token ID:

Bypass token with failing email addresses:

Min days between reminders:

Máximo número de recordatorios:

Enviar Recordatorios

Seguimiento a población encuestada

Tabla No. 1 Reporte general del estado de diligenciamiento

<i>ID Encuesta</i>	<i>Nombre del programa</i>	<i>ENCUESTA</i>	<i>FECHA DE ENVIO</i>	<i>Full</i>	<i>Parcial</i>	<i>Total</i>	<i>Tokens available</i>	<i>Porcentaje</i>
81514	ENCUESTA AUTOEVALUACIÓN EGRESADOS - 2010 DOCTORADO EN INGENIERÍA - AUTOMÁTICA - SEDE MANIZALES	07/01/2011	28/02/2011	6	2	8	14	42.9%
25261	ENCUESTA AUTOEVALUACIÓN ESTUDIANTES - 2010 DOCTORADO EN INGENIERÍA - AUTOMÁTICA - SEDE MANIZALES	07/01/2011	28/02/2011	25	13	38	52	48.1%
82115	ENCUESTA AUTOEVALUACIÓN PROFESORES - 2010 DOCTORADO EN INGENIERÍA - AUTOMÁTICA - SEDE MANIZALES	07/01/2011	28/02/2011	8	2	10	20	40%

Tabla No. 2 Reporte por encuesta y población

<i>Nombre(s)</i>	<i>Apellidos</i>	<i>Dirección de correo electrónico</i>	<i>Fecha de invitación</i>	<i>Fecha recordatorio</i>	<i>Número de Recordatorios</i>	<i>Encuesta completada</i>
Genaro	Daza Santacoloma	gdazas@unal.edu.co	07/01/2011 08:12	25/01/2011 15:45	2	N
Edilson	Delgado Trejos	edelgadot@unal.edu.co	07/01/2011 08:12	25/01/2011 15:45	2	N
Jaime Alberto	Giraldo Garcia	jaigiraldog@unal.edu.co	07/01/2011 08:12	25/01/2011 15:45	2	Y
Luis Fernando	Gutierrez Mosquera	lfgutierrezm@unal.edu.co	07/01/2011 08:12	25/01/2011 15:45	2	N
Francy Nelly	Jimenez Garcia	fnjimenezg@unal.edu.co	07/01/2011 08:12	25/01/2011 15:45	2	Y
Mauricio	Orozco Alzate	morozcoa@unal.edu.co	07/01/2011 08:12	25/01/2011 15:45	2	N
Isabel Cristina	Paz Astudillo	icpaza@unal.edu.co	07/01/2011 08:12	19/01/2011 09:49	1	Y
Elisabeth	Restrepo Parra	erestrepopa@unal.edu.co	07/01/2011 08:12	25/01/2011 15:45	2	N
Juan Carlos	Riaño Rojas	jcrianoro@unal.edu.co	07/01/2011 08:12	25/01/2011 15:45	2	N
Alejandro	Rincon Santamaria	arincons@unal.edu.co	07/01/2011 08:12	25/01/2011 15:45	2	N
Jose Luis	Rodriguez Sotelo	jlrodriguezso@unal.edu.co	07/01/2011 08:12	25/01/2011 15:45	2	N
Oscar Julian	Sanchez Toro	ojsanchezt@unal.edu.co	07/01/2011 08:12		0	Y
Belarmino	Segura Giraldo	bsegurag@unal.edu.co	07/01/2011 08:12	25/01/2011 15:45	2	Y
John Alexander	Taborda Giraldo	yatabordag@unal.edu.co	07/01/2011 08:12		0	Y

Requerimos que...

- Los programas envíen la información de **competencias, objetivos y población a encuestar** .
- Prueba y verificación de los instrumentos antes de enviarlos a los encuestados
- La concertación de fecha para apertura y cierre del aplicativo

Observaciones

- Es deseable, en la medida de lo posible, incluir correos alternos de la población a encuestar
- ✓ ¿Los profesores llenarán tantas encuestas como programas los tengan incluidos?

Estrategias para incentivar el diligenciamiento de encuestas

Aprovechar eventos con estudiantes, profesores o egresados para el diligenciamiento simultaneo de la encuesta



Programa



Envío de correos a la población a encuestar manifestando la importancia del diligenciamiento de la encuesta dentro del proceso



Programa

Recordatorios enviados por el sistema



DNPP



dirposgrado_nal@unal.edu.co

autoevposg_nal@unal.edu.co

Teléfono: 3165000 ext 18081

www.autoevaluacion.unal.edu.co