

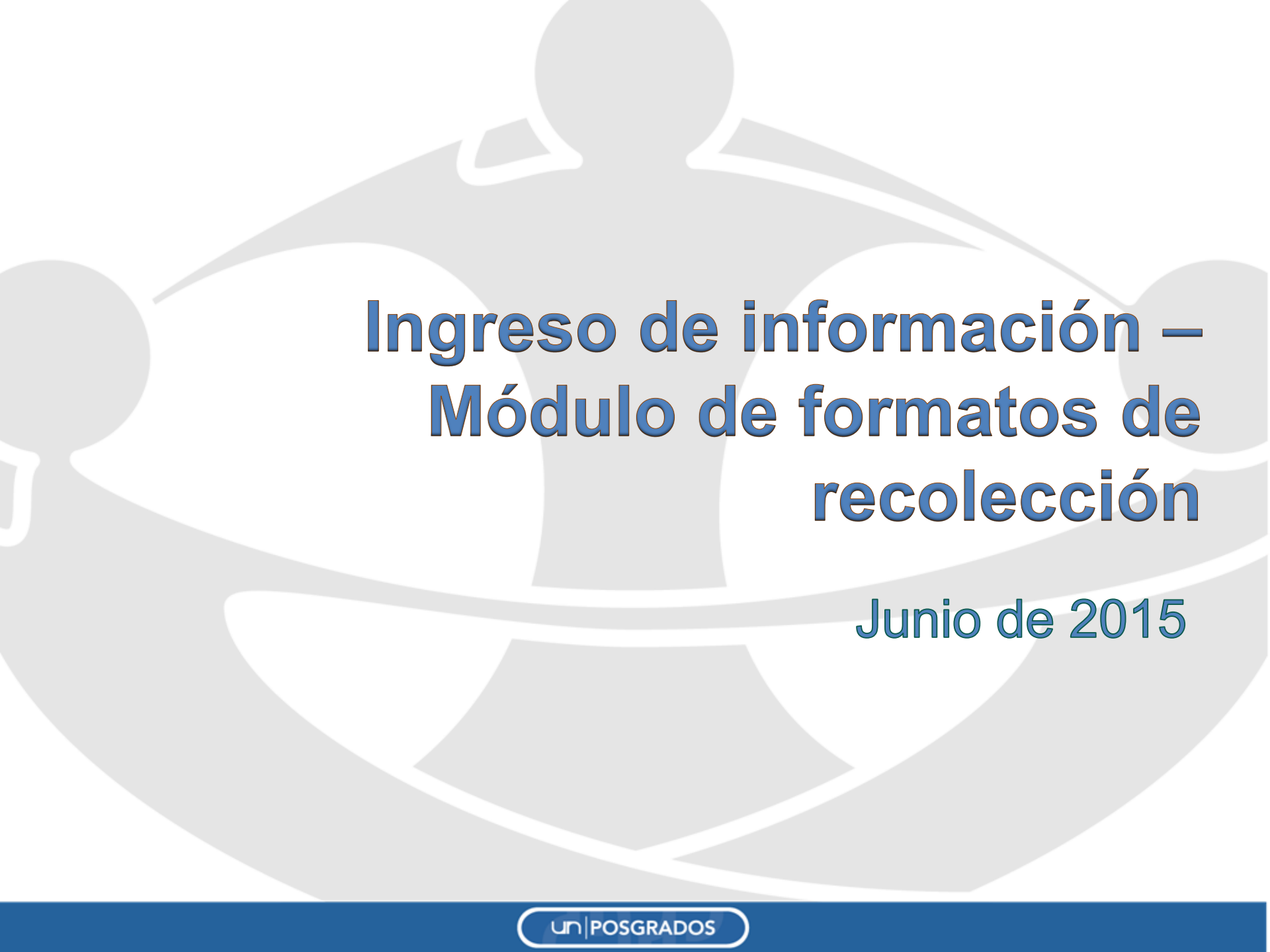


UNIVERSIDAD NACIONAL DE COLOMBIA

VICERRECTORÍA ACADÉMICA

DIRECCIÓN NACIONAL DE PROGRAMAS DE POSGRADO

un|POSGRADOS

The background of the slide features a large, light gray graphic of three stylized human figures. They are arranged in a circle, with their arms raised and hands clasped, suggesting a group hug or a supportive community. The figures are simple, with rounded heads and broad, open arms.

Ingreso de información – Módulo de formatos de recolección

Junio de 2015

Algunas consideraciones

- Definir el periodo que considerará para la autoevaluación. Lo anterior, nos indicará que tanto debemos mirar hacia atrás.
- En el módulo de recolección, hay algunos formatos que es necesario actualizar permanentemente. Ejemplos: Estudiantes – Tesis, Profesores – Información.

¿Dónde conseguir la información?

- Hojas de vida de aspirantes, estudiantes y egresados.
- Actas de Comité Asesor y de Consejo de Facultad.
- Resoluciones del Consejo de Facultad.
- Plataforma ScienTI – Colombia: CvLAC - Hojas de vida de investigadores y GrupLAC - Información de grupos de investigación de CTI.

Modelo de autoevaluación: doctorado y maestría

Factores	Ponderacion Institucional
1) Relación objetivos del Programa con Proyecto Educativo Institucional	8
2) Estudiantes	10
3) Profesores	12
4) Procesos académicos	10
5) Investigación y creación artística	12
6) Articulación con el medio	10
7) Internacionalización	10
8) Bienestar y ambiente institucional	8
9) Egresados	10
10) Recursos y Gestión	10

Valor fijo para los factores de autoevaluación

Modelo de autoevaluación: especializaciones

Factores	Ponderación institucional
1) Relación entre el Programa y el Proyecto Educativo Institucional.	8
2) Estudiantes.	16
3) Profesores.	18
4) Procesos académicos.	16
5) Articulación con el medio y relaciones interinstitucionales.	16
6) Bienestar y ambiente institucional.	4
7) Egresados.	12
8) Recursos y Gestión.	10

Valor fijo para los factores de autoevaluación

Sistema de autoevaluación

Estructura del Sistema:



INICIO / Bienvenido Test User su perfil es: Usuario de prueba

/ AYUDA CERRAR SESIÓN

RECOLECCIÓN

INDICADORES

EVALUACIÓN Y
PONDERACIÓN

PLANES DE
MEJORAMIENTO

INFORME FINAL

PROGRAMAS

NIVEL
CENTRAL UN

FACULTADES

DIRECCIONES
ACADÉMICAS DE SEDES

un|POSGRADOS

Módulo de Recolección



Sistema de Autoevaluación de Programas de Posgrado

Administración -- Autenticado/a como: admin

Encuestas: Por favor escoja...

Encuestas

Página 1 de 5 25

Estado	SID	Encuesta	Fecha de creación	Dueño/a	Acceso	Respuestas anónimas	Completo	Parcial	Total	Encuestados/ disponibles	Frecuencia de resp
<input type="checkbox"/>	Cualquiera				Cualquiera						
<input checked="" type="checkbox"/>	828196	ENCUESTA AUTOEVALUACIÓN EGRESADOS - ESPECI	19.11.2014	admin (Modificar)	Cerrado	Sí	0		0	2	0
<input checked="" type="checkbox"/>	749127	ENCUESTA AUTOEVALUACIÓN ESTUDIANTES - ESPEC	19.11.2014	admin (Modificar)	Cerrado	Sí	0		0	2	0
<input checked="" type="checkbox"/>	947283	ENCUESTA AUTOEVALUACIÓN PROFESORES - ESPEC	19.11.2014	admin (Modificar)	Cerrado	Sí	1	0	1	2	5

Ver 1 - 25 sv

Reportes ▾ Investigación ▾ Admitidos ▾ Estudiantes ▾ Egresados ▾ Generales ▾ Profesores ▾ Documentales ▾

MAESTRÍA DE PRUEBA /

Cambiar de programa

Formatos de recolección

Reportes ▾ Investigación ▾ Admitidos ▾ **Estudiantes ▾** Egresados ▾ Generales ▾ Profesores ▾ Documentales ▾

MAESTRÍA DE PRUEBA / PARTICIPACIÓN DE ESTUDIANTES EN ACTIVIDADES ACADÉMICAS O DE CREACIÓN ARTÍSTICA



[Cambiar de programa](#)



Buscar en el listado

[Buscar](#)

[+ Añadir nuevo registro](#)

[Ver indicadores asociados](#)

DOCUMENTO  

Fecha  

Editar

Eliminar

No se han ingresado registros para este formato.

Factor	Característica	Indicador
2. Estudiantes	3. Permanencia y desempeño de los estudiantes en el desarrollo del programa.	26. Número de asistencias o participaciones de estudiantes a congresos y otros eventos académicos o de creación artística, a nombre de la Universidad Nacional de Colombia, tanto nacionales como internacionales.
7. Internacionalización	20. Intercambio de producción académica originado en el programa.	101. Número de eventos académicos nacionales e internacionales en los que han participado estudiantes o profesores del programa.
8. Bienestar y Ambiente Institucional	21. Apoyo institucional para el bienestar.	107. Apoyos financieros internos y externos a estudiantes y profesores.

Usuario de prueba

Usuario: **TEST_USER03**

Contraseña: **auto201503**

Formato documentales

Reportes ▾

Investigación ▾

Admitidos ▾

Estudiantes ▾

Egresados ▾

Generales ▾

Profesores ▾

Documentales ▾

[VOLVER A LISTADO](#) / [DOCUMENTALES](#)

Cambiar de programa

Ver indicadores asociados

Información del documento

Factor

Característica:

Indicador:

Dependencia que Expide el Documento ::

Tipo de documento:

Número:

Link:

Archivo:

Descripción General del Documento :

Contenido Específico que Responde al Indicador :

Seleccione el factor

Seleccione la característica

Seleccione el indicador

Seleccione la dependencia

Seleccione el tipo de documento

Año:

Seleccione el año

Por favor ingrese una url válida empezando con el encabezado http://

Examinar...

No se ha seleccionado ningún archivo.

Conformación de equipos

1

VERIFICACIÓN Y
ACTUALIZACIÓN
DE
COORDINADORES
Y PERSONAL DE
APOYO
ASIGNADOS

ASIGNACIÓN DE
USUARIOS Y
CONTRASEÑAS

ACTUALIZACIÓN
DE ROLES EN EL
SISTEMA

1
2
3

Asignación de usuarios y contraseñas

- Desde la Dirección del programa o Área Curricular se debe enviar al correo electrónico **autoevposg_nal@unal.edu.co**:

Los nombres completos,
correos electrónicos y extensión del
**coordinador de autoevaluación y de las
personas de apoyo.**

Proceso de implementación encuestas

1. FASE

Pilotaje con los Coordinadores y Auxiliares y se solicita las competencias, población

ENCUESTA AUTOEVALUACIÓN EGRESADOS - 2010

Estimado egresado,

En el marco del Proyecto de Autoevaluación de los Programas de Posgrado de la Universidad Nacional de Colombia, liderado por la Dirección Nacional del Programa de Posgrado, se ha diseñado una encuesta con el objeto de conocer su percepción sobre aspectos de especial interés para el desarrollo del programa que cursa.

Es importante tener en cuenta que los datos que aquí se suministran serán confidenciales y sólo serán tomados en consideración para la formulación y puesta en marcha de planes de mejoramiento que permitan fortalecer el programa, por esta razón, **no hay respuestas buenas ni malas**.

Este cuestionario posee preguntas de cuyas respuestas se solicita dar razón (respuesta a las preguntas "por qué"), y aunque esta respuesta es opcional, para nosotros es importante y valioso tenerla presente para un posterior análisis.

Solicitamos su apoyo en el diligenciamiento de esta encuesta virtual de aproximadamente quince minutos, la cual estará disponible entre el 22 y el 26 de noviembre de 2010.

Agradecemos de antemano su valiosa colaboración.

0%

INFORMACIÓN BÁSICA DEL EGRESADO

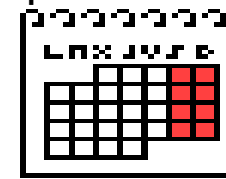
Año de ingreso

Año de graduación

UN AUTOEVALUACIÓN POSGRADOS SISTEMA PARA EL SEGUIMIENTO DE LA CALIDAD ACADÉMICA

2. Fase

Se concertará con cada uno de los programas las fechas de apertura y cierre del aplicativo



A	B	C	D	E	F	G	H	I
ID ENCUESTA	NOMBRE DE LA ENCUESTA	FECHA DE APERTURA	FECHA DE CIERRE	Full	Parcial	Total	Población	% Respuestas
19446	ENCUESTA AUTOEVALUACIÓN PROFESORES - 2010 DOCTORADO EN CIENCIAS AGROPECUARIAS - A	01/12/2010	15/04/2011	22	5	27	28	78.6%
85658	ENCUESTA AUTOEVALUACIÓN ESTUDIANTES - 2010 DOCTORADO EN CIENCIAS AGROPECUARIAS - A	01/02/2011	15/04/2011	25	5	30	38	65.8%
87177	ENCUESTA AUTOEVALUACIÓN EGRESADOS - 2010 DOCTORADO EN CIENCIAS AGROPECUARIAS - A	01/02/2011	15/04/2011	9	4	13	20	45%

A	B	C	D	E	F	G	H
Número	Apellidos	Un de correo elect	Fecha de inscripción	Fecha recordatorio	Número de Recordatorios	Encuesta completada	
1	Germán	Arbelaez Torres garbelaezt@unal.edu.co	01/12/2010 10:59	17/01/2011 15:40	4	Y	
2	Hellodoro	Arguello Arias harguelloa@unal.edu.co	01/12/2010 10:59	14/04/2011 11:16	11	N	
3	Olivia Luisa	Argüello Brocher olbrocher@unal.edu.co	01/12/2010 10:59	01/02/2011 09:15	8	Y	
4	Jairo Leonor	Cuervo Andrade jcuervo@unal.edu.co	01/12/2010 10:59	25/01/2011 10:26	5	Y	
5	Gerhard	Fischer gfischer@unal.edu.co	01/12/2010 10:59	30/01/2011 15:59	10	Y	
6	Victor Julio	Isaza Romancio vromancio@unal.edu.co	01/12/2010 10:59	14/04/2011 11:16	11	N	
7	Celia	Ariza Domínguez cdominguez@unal.edu.co	01/12/2010 10:59	30/12/2010 10:34	3	Y	
8	Martha Celi	Renaud Toro mrenaudo@unal.edu.co	01/12/2010 10:59	14/04/2011 11:16	11	N	
9	Fabio Rodrig	Leiva Bordin frielva@unal.edu.co	01/12/2010 10:59	25/01/2011 10:26	5	Y	
10	Gustavo Adol	Moreno Gallardo gmoreno@unal.edu.co	01/12/2010 10:59	14/04/2011 11:16	11	N	
11	Luis del	Sanchez Martinez lsanchez@unal.edu.co	01/12/2010 10:59	30/12/2010 10:34	3	Y	
12	Juan Patricio	Molina Ochoa jmolinao@unal.edu.co	01/12/2010 10:59	30/12/2010 10:34	3	Y	
13	Teresa de Je	Mosquera tmosquera@unal.edu.co	01/12/2010 10:59		0	Y	
14	Osair Arturo	Osorio Garay aosorio@unal.edu.co	01/12/2010 10:59	01/02/2011 09:15	8	Y	
15	Alba	Indigues Villalba lindigues@unal.edu.co	01/12/2010 10:59	30/01/2011 15:59	10	Y	

3. Fase

Informes y reportes de seguimiento

4. Fase

Exportación de resultados y cálculo de indicadores

CONSULTA DE CÁLCULO DE INDICADORES

Ver Catálogo versión 1 | Ver Catálogo versión 2

Ver indicador por: ☐ Por UAAB ☒ Por programa

Sede: Facultad: Nivel:

Área de conocimiento:

Programa:

Reporte por programa

Factor:

Característica:

Indicador:

Tipo: Opinión

Fuente del indicador: Encuestas

Datos: ☒ Mostrar variables de cálculo ☐ Mostrar cálculo del indicador

Tipo de Gráfica: ☒ Barras

Preguntas: 1.1-«Considera Usted que los objetivos de formación de su programa son coherentes con la Misión y Visión de la Universidad? 1.2-«Considera Usted que los objetivos de formación de su programa se están cumpliendo?»

Aplicación de encuestas:



¿Inquietudes?



Gracias por su atención

Comentarios e inquietudes:

autoevposg_nal@unal.edu.co

dirposgrado_nal@unal.edu.co